

金鹰科技创新股票型证券投资基金

2023 年年度报告

2023 年 12 月 31 日

基金管理人：金鹰基金管理有限公司

基金托管人：中国工商银行股份有限公司

送出日期：二〇二四年三月二十九日

§1 重要提示及目录

1.1 重要提示

基金管理人的董事会、董事保证本报告所载资料不存在虚假记载、误导性陈述或重大遗漏，并对其内容的真实性、准确性和完整性承担个别及连带的法律责任。本年度报告已经三分之二以上独立董事签字同意，并由董事长签发。

基金托管人中国工商银行股份有限公司根据本基金合同规定，于 2024 年 3 月 28 日复核了本报告中的财务指标、净值表现、利润分配情况、财务会计报告、投资组合报告等内容，保证复核内容不存在虚假记载、误导性陈述或者重大遗漏。

基金管理人承诺以诚实信用、勤勉尽责的原则管理和运用基金资产，但不保证基金一定盈利。

基金的过往业绩并不代表其未来表现。投资有风险，投资者在作出投资决策前应仔细阅读本基金的招募说明书及其更新。

本报告期自 2023 年 1 月 1 日起至 12 月 31 日止。

1.2 目录

§ 1 重要提示及目录	2
1.1 重要提示	2
1.2 目录	3
§ 2 基金简介	5
2.1 基金基本情况	5
2.2 基金产品说明	5
2.3 基金管理人和基金托管人	6
2.4 信息披露方式	6
2.5 其他相关资料	7
§ 3 主要财务指标、基金净值表现及利润分配情况	7
3.1 主要会计数据和财务指标	7
3.2 基金净值表现	8
3.3 过去三年基金的利润分配情况	12
§ 4 管理人报告	12
4.1 基金管理人及基金经理情况	12
4.2 管理人对报告期内本基金运作合规守信情况的说明	14
4.3 管理人对报告期内公平交易情况的专项说明	14
4.4 管理人对报告期内基金的投资策略和业绩表现的说明	15
4.5 管理人对宏观经济、证券市场及行业走势的简要展望	16
4.6 管理人内部有关本基金的监察稽核工作情况	16
4.7 管理人对报告期内基金估值程序等事项的说明	17
4.8 管理人对报告期内基金利润分配情况的说明	17
4.9 管理人对会计师事务所出具非标准审计报告所涉相关事项的说明	17
4.10 报告期内管理人对本基金持有人数或基金资产净值预警情形的说明	18
§ 5 托管人报告	18
5.1 报告期内本基金托管人合规守信情况声明	18
5.2 托管人对报告期内本基金投资运作合规守信、净值计算、利润分配等情况的说明	18
5.3 托管人对本年度报告中财务信息等内容的真实、准确和完整发表意见	18
§ 6 审计报告	18
6.1 审计意见	18
6.2 形成审计意见的基础	19
6.3 其他信息	19
6.4 管理层和治理层对财务报表的责任	19
6.5 注册会计师对财务报表审计的责任	19
§ 7 年度财务报表	20
7.1 资产负债表	20
7.2 利润表	22
7.3 净资产变动表	24
7.4 报表附注	25
§ 8 投资组合报告	57
8.1 期末基金资产组合情况	57

8.2 报告期末按行业分类的股票投资组合	58
8.3 期末按公允价值占基金资产净值比例大小排序的所有股票投资明细	59
8.4 报告期内股票投资组合的重大变动	60
8.5 期末按债券品种分类的债券投资组合	66
8.6 期末按公允价值占基金资产净值比例大小排序的前五名债券投资明细	66
8.7 期末按公允价值占基金资产净值比例大小排序的所有资产支持证券投资明细	66
8.8 报告期末按公允价值占基金资产净值比例大小排序的前五名贵金属投资明细	66
8.9 期末按公允价值占基金资产净值比例大小排序的前五名权证投资明细	67
8.10 本基金投资股指期货的投资政策	67
8.11 报告期末本基金投资的国债期货交易情况说明	67
8.12 投资组合报告附注	67
§ 9 基金份额持有人信息	68
9.1 期末基金份额持有人户数及持有人结构	68
9.2 期末上市基金前十名持有人	68
9.3 期末基金管理人的从业人员持有本基金的情况	68
9.4 期末基金管理人的从业人员持有本开放式基金份额总量区间情况	69
9.5 期末兼任私募资产管理计划投资经理的基金经理本人及其直系亲属持有本人管理的产品情况	69
9.6 发起式基金发起资金持有份额情况	69
§ 10 开放式基金份额变动	69
§ 11 重大事件揭示	70
11.1 基金份额持有人大会决议	70
11.2 基金管理人、基金托管人的专门基金托管部门的重大人事变动	70
11.3 涉及基金管理人、基金财产、基金托管业务的诉讼	70
11.4 基金投资策略的改变	70
11.5 本报告期持有的基金发生的重大影响事件	70
11.6 为基金进行审计的会计师事务所情况	70
11.7 管理人、托管人及其高级管理人员受稽查或处罚等情况	70
11.8 基金租用证券公司交易单元的有关情况	71
11.9 其他重大事件	73
§ 12 影响投资者决策的其他重要信息	78
12.1 报告期内单一投资者持有基金份额比例达到或超过 20% 的情况	78
12.2 影响投资者决策的其他重要信息	79
§ 13 备查文件目录	79
13.1 备查文件目录	79
13.2 存放地点	79
13.3 查阅方式	79

§2 基金简介

2.1 基金基本情况

基金名称	金鹰科技创新股票型证券投资基金	
基金简称	金鹰科技创新股票	
基金主代码	001167	
基金运作方式	契约型开放式	
基金合同生效日	2015 年 4 月 30 日	
基金管理人	金鹰基金管理有限公司	
基金托管人	中国工商银行股份有限公司	
报告期末基金份额总额	2,173,293,378.26 份	
基金合同存续期	不定期	
下属分级基金的基金简称	金鹰科技创新股票 A	金鹰科技创新股票 C
下属分级基金的交易代码	001167	019093
报告期末下属分级基金的份额总额	1,375,931,138.52 份	797,362,239.74 份

2.2 基金产品说明

投资目标	本基金在有效控制风险并保持良好流动性的前提下，重点投资于以科技和创新为动力和支撑，具有核心科技或创新优势的优质上市公司，把握相关领域科技发展与创新所带来的投资机会，力争获得超额收益与长期资本增值。
投资策略	<p>本基金将结合对包括宏观经济形势、政策走势、证券市场环境等在内的因素的分析，主动判断市场时机，进行积极的资产配置策略，合理确定基金在股票、债券等各类资产上的投资比例，最大限度地降低投资组合的风险，提高收益。</p> <p>在股票投资方面,本基金通过“自上而下”及“自下而上”相结合的方法挖掘优质的上市公司，构建股票投资组合:(1)自上而下地分析行业的增长潜在空间、竞争结构、增长节奏、潜在风险等方面，把握投资机会；(2)自下而上地评判企业的核心科技和创新优势、管理层、治理结构以及其提供的产品和服务是否契合科技创新的大趋势，对企业基本面和估值水平进</p>

	<p>行综合的研判，深度挖掘优质个股。</p> <p>本基金投资组合中股票资产占基金资产的比例不低于 80%。每个交易日终在扣除股指期货合约需缴纳的交易保证金后，保持现金以及到期日在一年以内的政府债券不低于基金资产净值的 5%，权证、股指期货及其他金融工具的投资比例依照法律法规或监管机构的规定执行。本基金投资于科技创新主题的证券不低于非现金基金资产的 80%。</p>
业绩比较基准	沪深 300 指数收益率×80%+中证全债指数收益率×20%
风险收益特征	本基金为股票型基金，属于证券投资基金中较高预期收益、较高预期风险的品种，其预期风险收益平高于混合型基金、债券型基金及货币市场基金。

2.3 基金管理人和基金托管人

项目		基金管理人	基金托管人
名称		金鹰基金管理有限公司	中国工商银行股份有限公司
信息披露 负责人	姓名	凡湘平	郭明
	联系电话	020-83936180	010-66105799
	电子邮箱	csmail@gefund.com.cn	custody@icbc.com.cn
客户服务电话		4006135888	95588
传真		020-83282856	010-66105798
注册地址		广州市南沙区横沥镇汇通二街2号3212房	北京市西城区复兴门内大街55号
办公地址		广州市天河区珠江东路28号越秀金融大厦30层	北京市西城区复兴门内大街55号
邮政编码		510623	100140
法定代表人		姚文强	陈四清

2.4 信息披露方式

本基金选定的信息披露报纸名称	《中国证券报》
登载基金年度报告正文的管理人互联	http://www.gefund.com.cn

网网址	
基金年度报告备置地点	广州市天河区珠江东路 28 号越秀金融大厦 30 层

2.5 其他相关资料

项目	名称	办公地址
会计师事务所	中审众环会计师事务所（特殊普通合伙）	武汉市中北路 166 号长江产业大厦 17-18 楼
注册登记机构	金鹰基金管理有限公司	广州市天河区珠江东路 28 号越秀金融大厦 30 层

§3 主要财务指标、基金净值表现及利润分配情况

3.1 主要会计数据和财务指标

金额单位：人民币元

3.1.1 期间数据和指标	2023 年		2022 年		2021 年	
	金鹰科技创新股票 A	金鹰科技创新股票 C	金鹰科技创新股票 A	金鹰科技创新股票 C	金鹰科技创新股票 A	金鹰科技创新股票 C
本期已实现收益	79,533,134.20	-7,486,813.56	-73,745,829.68	-	168,224,328.41	-
本期利润	139,161,834.41	19,702,767.83	-126,756,458.16	-	103,350,108.62	-
加权平均基金份额本期利润	0.1924	0.0380	-0.4764	-	0.4403	-
本期加权平均净值利润率	12.73%	2.65%	-38.47%	-	35.03%	-
本期基金份额净值增长率	37.70%	3.48%	-24.79%	-	40.72%	-
3.1.2 期末数据和指标	2023 年末		2022 年末		2021 年末	
	金鹰科技创新股票 A	金鹰科技创新股票 C	金鹰科技创新股票 A	金鹰科技创新股票 C	金鹰科技创新股票 A	金鹰科技创新股票 C

期末可供分配利润	369,388,046.13	177,900,633.87	48,317,761.31	-	109,883,248.45	-
期末可供分配基金份额利润	0.2685	0.2231	0.1801	-	0.5690	-
期末基金资产净值	1,759,681,668.60	1,016,443,436.73	316,640,557.67	-	302,988,786.02	-
期末基金份额净值	1.2789	1.2748	1.1800	-	1.5690	-
3.1.3 累计期末指标	2023 年末		2022 年末		2021 年末	
	金鹰科技创新股票 A	金鹰科技创新股票 C	金鹰科技创新股票 A	金鹰科技创新股票 C	金鹰科技创新股票 A	金鹰科技创新股票 C
基金份额累计净值增长率	62.49%	3.48%	18.00%	-	56.90%	-

注：1、本期已实现收益指基金本期利息收入、投资收益、其他收入（不含公允价值变动收益）扣除相关费用和信用减值损失后的余额；本期利润为本期已实现收益加上本期公允价值变动收益；

2、上述基金业绩指标不包括持有人认购或交易基金的各项费用，计入费用后实际收益水平要低于所列数字；

3、期末可供分配利润，指期末资产负债表中未分配利润与未分配利润中已实现部分的孰低数（为期末余额，不是当期发生数）；

4、本基金自 2023 年 8 月 14 日起增设 C 类基金份额，C 类份额本报告期期间为 2023 年 8 月 14 日至 2023 年 12 月 31 日；

5、本基金于 2023 年 8 月 14 日起提高基金份额净值的估值精度，将基金份额净值精度保留至小数点后 4 位，小数点后第 5 位四舍五入。

3.2 基金净值表现

3.2.1 基金份额净值增长率及其与同期业绩比较基准收益率的比较

金鹰科技创新股票 A

阶段	份额净值增长率①	份额净值增长率标准差	业绩比较基准收益率③	业绩比较基准收益率标准差	①-③	②-④
----	----------	------------	------------	--------------	-----	-----

		②		准差④		
过去三个月	5.56%	1.43%	-5.34%	0.63%	10.90%	0.80%
过去六个月	-3.57%	1.45%	-8.19%	0.68%	4.62%	0.77%
过去一年	37.70%	1.58%	-8.15%	0.68%	45.85%	0.90%
过去三年	45.73%	1.66%	-25.84%	0.89%	71.57%	0.77%
过去五年	230.26%	1.65%	17.71%	0.97%	212.55%	0.68%
自基金合同生效起至今	62.49%	1.80%	-14.31%	1.11%	76.80%	0.69%

金鹰科技创新股票 C

阶段	份额净值增长率①	份额净值增长率标准差②	业绩比较基准收益率③	业绩比较基准收益率标准差④	①—③	②—④
过去三个月	5.40%	1.43%	-5.34%	0.63%	10.74%	0.80%
自基金合同生效起至今	3.48%	1.50%	-9.12%	0.64%	12.60%	0.86%

注：1、本基金的业绩比较基准为：沪深 300 指数收益率×80%+中证全债指数收益率×20%；

2、本基金自 2023 年 8 月 14 日起增设 C 类基金份额。

3.2.2 自基金合同生效以来基金份额累计净值增长率变动及其与同期业绩比较基准收益率变动的比较

金鹰科技创新股票型证券投资基金

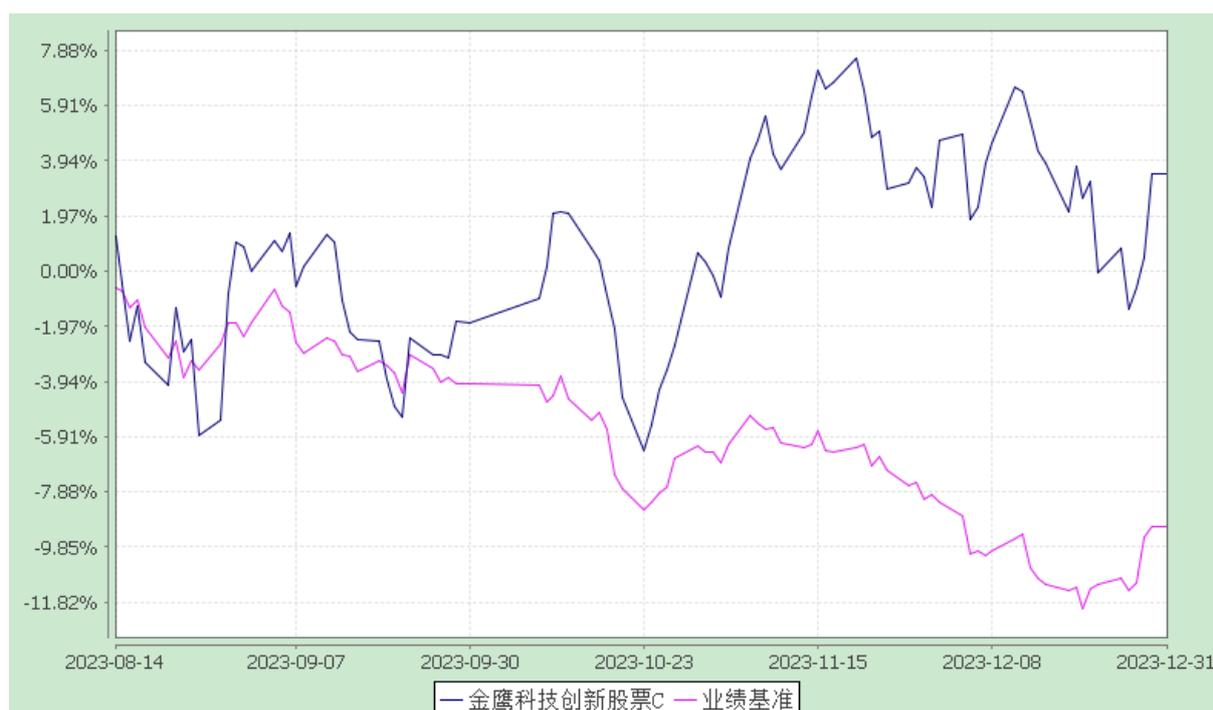
份额累计净值增长率与业绩比较基准收益率历史走势对比图

(2015 年 4 月 30 日至 2023 年 12 月 31 日)

金鹰科技创新股票 A



金鹰科技创新股票 C



注：1、本基金 2015 年 4 月 30 日成立；

2、本基金的业绩比较基准为：沪深 300 指数收益率×80%+中证全债指数收益率×20%；

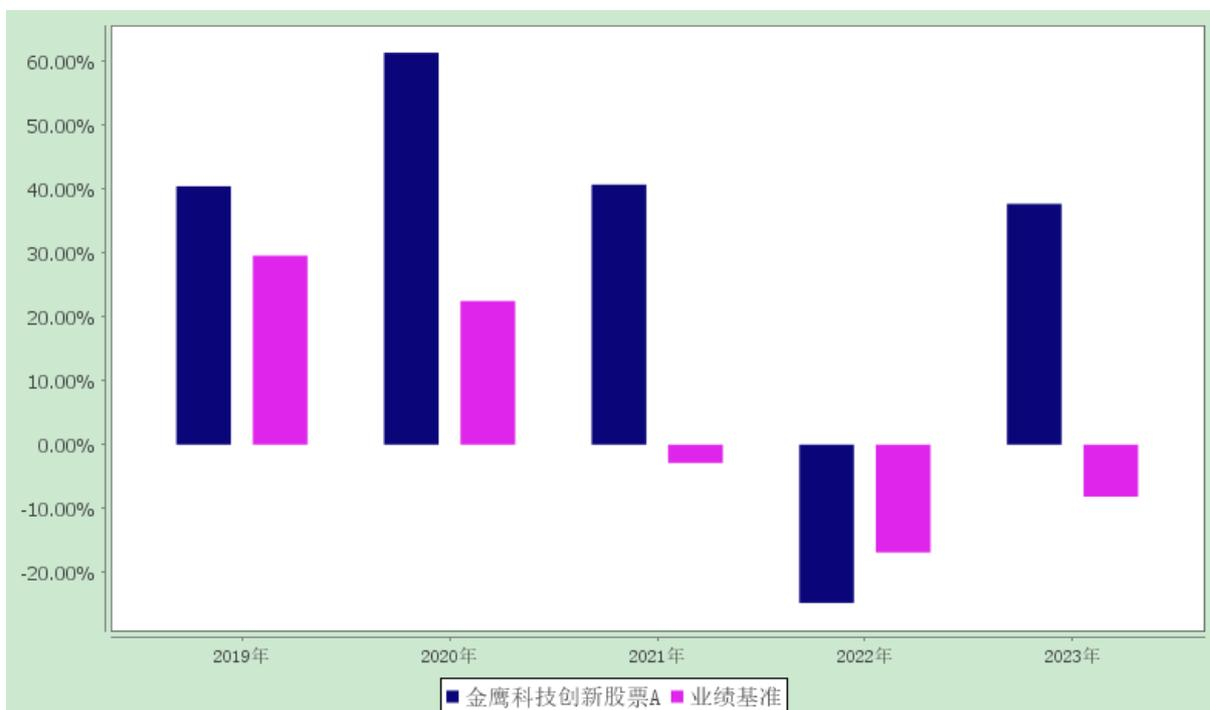
3、本基金自 2023 年 8 月 14 日起增设 C 类基金份额，C 类份额本报告期期间为 2023 年 8 月 14 日至 2023 年 12 月 31 日。

3.2.3 过去五年基金每年净值增长率及其与同期业绩比较基准收益率的比较


金鹰科技创新股票型证券投资基金

过去五年基金净值增长率与业绩比较基准历年收益率对比图

金鹰科技创新股票 A



金鹰科技创新股票 C



注：本基金自 2023 年 8 月 14 日起增设 C 类基金份额，C 类份额本报告期期间为 2023 年 8 月 14 日至 2023 年 12 月 31 日，增设当期的相关数据和指标按实际存续期计算。

3.3 过去三年基金的利润分配情况

金鹰科技创新股票 A

单位：人民币元

年度	每10份基金份额分红数	现金形式发放总额	再投资形式发放总额	年度利润分配合计	备注
2023 年	3.360	201,278,669.24	186,545,922.06	387,824,591.30	-
2022 年	-	-	-	-	-
2021 年	-	-	-	-	-
合计	3.360	201,278,669.24	186,545,922.06	387,824,591.30	-

金鹰科技创新股票 C

单位：人民币元

年度	每10份基金份额分红数	现金形式发放总额	再投资形式发放总额	年度利润分配合计	备注
2023 年	3.360	117,345,833.49	111,740,758.49	229,086,591.98	-
2022 年	-	-	-	-	-
2021 年	-	-	-	-	-
合计	3.360	117,345,833.49	111,740,758.49	229,086,591.98	-

§4 管理人报告

4.1 基金管理人及基金经理情况

4.1.1 基金管理人及其管理基金的经验

经中国证监会证监基字[2002]97 号文批准，金鹰基金管理有限公司于 2002 年 12 月 25 日成立。2011 年 12 月公司获得特定客户资产管理计划业务资格，2013 年 7 月子公司——广州金鹰资产管理有限公司成立。2015 年 12 月，获得受托管理保险资金投资管理人资格。

“以人为本、互信协作；创新谋变、挑战超越”是金鹰人的核心价值观。公司坚持价值投资为导向，着力打造高水准的投研团队，努力为投资者创造丰厚回报。金鹰基金拥有一支经验丰富，风格多元的投资团队。

公司秉承开放、包容、多元的投资文化，采取基金经理负责制，将产品契约与基金经理风格有机结合，鼓励基金经理个人风格的充分展现，强化产品投资风格的稳定性，逐步形成了风险收益特征多元，投资研究体系有机互补的整体投研平台和基金产品线。截至报告期末，合计管理公募基金 65 只。

4.1.2 基金经理（或基金经理小组）及基金经理助理简介

姓名	职务	任本基金的 基金经理（助 理）期限		证券 从业 年限	说明
		任职 日期	离任 日期		
陈颖	本基金的基金经理，公司首席投资官、成长投资部总经理	2021-05-18	-	13	陈颖先生，北京大学学士，中山大学工商管理硕士。曾任职于广东省电信规划设计院、中国惠普有限公司，历任深圳市瀚信资产管理有限公司研究主管等职，2012年9月加入金鹰基金管理有限公司，先后任研究员、研究小组组长、基金经理助理等。现任首席投资官、成长投资部总经理、基金经理。
张展华	本基金的基金经理助理	2023-07-05	-	8	张展华先生，曾任金鹰基金管理有限公司研究员、中信资本(深圳)投资管理有限公司研究员、华美国际投资集团有限公司研究副总监兼投资经理、远信(珠海)私募基金管理有限公司研究员。2023年6月加入金鹰基金管理有限公司，曾任权益研究部基金经理助理，现任成长投资部基金经理。

注：1、基金的首任基金经理，其“任职日期”为基金合同生效日，“离任日期”为根据公司决定确定的解聘日期；对此后的非首任基金经理/基金经理助理，“任职日期”和“离任日期”分别指根据公司决定确定的聘任日期和解聘日期；

2、证券从业的含义遵从《证券基金经营机构董事、监事、高级管理人员及从业人员监督管理办法》的相关规定。

4.1.3 期末兼任私募资产管理计划投资经理的基金经理同时管理的产品情况

姓名	产品类型	产品数量（只）	资产净值(元)	任职时间
陈颖	公募基金	4.00	7,927,095,998.42	2019-01-26
	私募资产管理计划	2.00	97,569,195.36	2023-07-04
	其他组合	1.00	1,456,269,396.81	2023-08-30
	合计	7.00	9,480,934,590.59	-

注：“任职时间”为首次开始管理上表中本类产品的时间。

4.1.4 基金经理薪酬机制

公司基金经理薪酬总额由固定薪酬、绩效薪酬和福利补贴三部分组成。固定薪酬及福利补贴根据公司职级体系，以基金经理个人实际能力及所在职级职位序列、责任、贡献等来确定具体标准；绩效薪酬与公司业绩完成情况、公司整体考核结果、部门考核结果和个人考核结果紧密挂钩，重点体现绩效导向与差异化。对于兼任私募资产管理计划投资经理的基金经理，其固定薪酬和福利补贴也遵循上述原则，其绩效薪酬主要结合其管理产品的中长期投资业绩、工作表现及个人综合贡献等因素综合评定。

4.2 管理人对报告期内本基金运作合规守信情况的说明

本报告期内，本基金管理人严格遵守《证券投资基金法》和其他有关法律法规及其各项实施准则，严格遵守本基金的基金合同、托管协议、招募说明书等法律文件的规定，本着诚实信用、勤勉尽责的原则管理和运用基金资产，在严格控制风险的基础上，为基金份额持有人谋求最大利益。

本报告期内，基金运作合法合规，无出现重大违法违规或违反基金合同的行为，无损害基金份额持有人利益的行为。

4.3 管理人对报告期内公平交易情况的专项说明

4.3.1 公平交易制度和控制方法

为了保证本基金管理人管理的不同投资组合得到公平对待，本基金管理人根据《中华人民共和国证券投资基金法》、《证券投资基金管理公司内部控制指导意见》、《证券投资基金管理公司公平交易制度指导意见》，以及公司内控大纲的要求，制定了《金鹰基金管理有限公司公平交易管理规定》并严格执行，从组织架构、岗位设置和业务流程、系统和制度建设、内控措施和信息披露等多方面，确保在投资管理活动中公平对待不同投资组合，杜绝不同投资组合之间进行利益输送，保护投资者合法权益。本基金管理人通过投资交易系统公平交易功能，对不同投资组合进行公平交易事前控制。同时，本基金管理人引入公平交易分析系统，定期或不定期对公司旗下投资组合在一定期间内买卖相同证券的情况进行监控和分析。

4.3.2 公平交易制度的执行情况

报告期内，公司严格执行证监会《证券投资基金管理公司公平交易制度指导意见》和公司内部公平交易制度，各投资组合按投资管理制度和流程独立决策，并在获得投资信息、投资建议和实施投资决策方面享有公平的机会。公司通过完善交易范围内各类交易的公平交易执行细则、严格的流

程控制、持续的技术改进，确保公平交易原则的实现。同时通过投资交易系统内的公平交易功能执行交易，以尽可能确保公平对待各投资组合。

报告期内，公司对连续四个季度期间内、不同时间窗下（日内、3 日内、5 日内）公司管理的不同投资组合同向交易的交易价差进行分析，未发现违反公平交易制度的异常行为。

4.3.2.1 增加执行的基金经理公平交易制度执行情况及公平交易管理情况

针对基金经理兼任私募资产管理计划投资经理的情形，公司依据《基金经理兼任私募资产管理计划投资经理工作指引（试行）》的要求，加强了对基金经理管理的多个组合日内投资指令的管理，并将反向交易和同向交易的价差监控时间窗口延长至 10 个工作日，完善了相关报告机制与信息披露，进一步落实对兼任基金经理投资交易行为的规范和监督。本报告期内，相关制度措施执行情况良好，未发现同一基金经理管理公募基金、私募资产管理计划之间有可能导致不公平交易和利益输送的异常交易。

4.3.3 异常交易行为的专项说明

本报告期内，公司旗下所有投资组合参与的交易所公开竞价交易中，未出现同日反向交易成交较少的单边交易量超过该证券当日成交量的 5% 的情况。

本报告期内，未发现本基金有可能导致不公平交易和利益输送的异常交易。

4.4 管理人对报告期内基金的投资策略和业绩表现的说明

4.4.1 报告期内基金投资策略和运作分析

回顾 2023 年，权益市场在上半年表现相对强势，指数整体呈现震荡走高，其中以人工智能为代表的高科技板块走出相对猛烈的上涨趋势。下半年受国内经济数据的拖累，市场整体向下，虽然四季度部分科技股走出独立行情，但不改整体向下的趋势。

2023 年以美国为代表的全球发达经济体高位持续加息，给全球经济增长带来较大的压力，全球资金也在避险情绪的驱动下回流美国，美元维持强势地位，美股承压，整体以震荡为主。

国内经济预期从年初的过度乐观逐步转向年底的过度悲观，但中央部委和地方纷纷出台各类经济相关的激励政策，实际经济数据呈现温和复苏的走势。2023 年中美举行了多轮政商交流，并在 11 月中旬实现了中美国家元首在美国的会晤，降低了地缘政治的不确定性，有利于未来提高市场风险偏好。

2023 年 1 季度，本基金保持了较高仓位，重点配置了以电子、计算机、传媒为代表的高科技板

块，在 5 月初调整了仓位和结构，整个 2-3 季度主要以防御为主。9 月中下旬开始，随着市场调整逐步到位，本基金重新提高了仓位，并重新转向到以电子、计算机、传媒为代表的高科技板块。

4.4.2 报告期内基金的业绩表现

截至本报告期末，本基金报告期末 A 类份额净值为 1.2789 元，本报告期份额净值增长率为 37.70%，同期业绩比较基准增长率为-8.15%。C 类基金份额净值为 1.2748 元，本报告期份额净值增长率为 3.48%，同期业绩比较基准增长率为-9.12%。

4.5 管理人对宏观经济、证券市场及行业走势的简要展望

展望 2024 年，我们预计美联储在上半年将进入降息通道，美元逐步走弱，资金将逐步从发达经济体流向新兴经济体，新兴国家资产将迎来触底反弹。

同时国内房地产政策出现明显转向，货币和财政对经济的刺激力度逐渐增强，货币流通速度将得以大幅改善，市场对经济的悲观预期也将逐步向谨慎乐观修正，我们需要通过密切关注后续的高频经济数据，来验证上述观点。

随着国内外压力的减轻，我们看好未来一年 A 股市场的表现。全年维度，我们认为指数震荡走平或向上，但空间不会太大，更多反映经济的温和复苏，市场机会预计呈现均衡分布，机遇和风险成正比例关系。同时随着 A 股制度性建设的完善，我们认为价值投资将顶替赛道式投资，成为未来 A 股市场的主旋律，而如何挖掘具有高性价比的公司是未来投研的关键胜负手。

虽然经济温和复苏，但新经济可能仍呈现快速发展的态势，尤其在以人工智能和虚拟现实为主线的创新领域。我们认为未来 3-5 年新科技将给我们现有的生活和工作方式带来翻天覆地的变化，其中孕育了大量的投资机遇。本基金将在前两年对相关领域深度研究的基础上，继续深耕其中，寻找最具性价比的细分行业和投资标的，同时经济温和复苏带来的消费复苏、高端装备制造升级、贵金属等行业也将是我们重点关注的投资方向。

4.6 管理人内部有关本基金的监察稽核工作情况

本报告期内，监察稽核工作根据独立、客观、公正的原则，按照规定的权限和程序独立开展本基金运作的合规性监察，认真履行职责，通过材料审阅、监督监控、覆盖检查、重点抽查等多种方法开展工作，督促各项业务的合规运作，发现违规隐患及时与有关业务人员沟通并向管理层报告，定期向公司董事会出具监察稽核报告。

本报告期有关本基金的监察稽核内容包括投资、交易、研究、市场营销、信息披露等各项业务的每个环节以及信息技术、运营保障、行政管理等后台支持工作。监察结果显示，本报告期内公司

对本基金的管理始终都能按照法律法规、基金合同、基金招募说明书的要求和公司制度的规定进行。本基金的投资决策、投资交易程序、投资权限等各方面均符合规定的要求；交易行为合法合规，未出现异常交易、操纵市场的现象；未发现内幕交易的情况；基金持有的证券符合规定的比例要求；基金专用交易席位年度交易量比例符合证监会的有关规定；相关的信息披露真实、完整、准确、及时；销售工作合法合规，无损害基金持有人利益的行为。

本基金管理人承诺将一如既往地本着诚实信用、勤勉尽责的原则管理和运用基金资产，不断提高内部监察稽核工作的科学性和有效性，努力防范和控制各种风险，充分保障基金份额持有人的合法权益。

4.7 管理人对报告期内基金估值程序等事项的说明

本基金管理人按照企业会计准则、中国证监会相关规定和基金合同关于估值的约定，对基金所持有的投资品种进行估值。本基金托管人根据法律法规要求履行估值及净值计算的复核责任。

本基金管理人设有估值委员会，估值委员会由基金估值业务分管领导、督察长、基金估值核算负责人、基金会计、合规风控部人员及相关投研人员等组成。在特殊情况下，公司召集估值委员会会议，讨论和决策特殊估值事项，估值委员会集体决策，需到会的三分之二估值委员会成员表决通过。估值委员会负责组织制定和适时修订基金估值政策和程序，指导和监督整个估值流程。以上所有相关人员具备较高的专业能力和丰富的行业从业经验。为保证基金估值的客观独立，基金经理、投资经理可参与估值原则和方法的讨论，但不参与估值原则和方法的最终决策和日常估值的执行，一切以维护基金持有人利益为准则。

本报告期内，参与估值流程各方之间不存在任何重大利益冲突。

本基金管理人已与中央国债登记结算有限责任公司、中债金融估值中心有限公司及中证指数有限公司签署服务协议，由其按约定分别提供银行间同业市场债券品种的估值数据及交易所交易的债券品种的估值数据、流通受限股票流动性折扣。

4.8 管理人对报告期内基金利润分配情况的说明

本基金本报告期内实施的利润分配金额为 616,911,183.28 元。

4.9 管理人对会计师事务所出具非标准审计报告所涉相关事项的说明

本报告期，会计师事务所未对本基金出具非标准审计报告。

4.10 报告期内管理人对本基金持有人数或基金资产净值预警情形的说明

本报告期内无应当说明的预警事项。

§5 托管人报告

5.1 报告期内本基金托管人遵规守信情况声明

本报告期内，本基金托管人在对金鹰科技创新股票型证券投资基金的托管过程中，严格遵守《证券投资基金法》及其他法律法规和基金合同的有关规定，不存在任何损害基金份额持有人利益的行为，完全尽职尽责地履行了基金托管人应尽的义务。

5.2 托管人对报告期内本基金投资运作遵规守信、净值计算、利润分配等情况的说明

本报告期内，金鹰科技创新股票型证券投资基金的管理人——金鹰基金管理有限公司在金鹰科技创新股票型证券投资基金的投资运作、基金资产净值计算、基金份额申购赎回价格计算、基金费用开支等问题上，不存在任何损害基金份额持有人利益的行为，在各重要方面的运作严格按照基金合同的规定进行。本报告期内本基金对本年度利润进行了收益分配，符合基金合同的规定。

5.3 托管人对本年度报告中财务信息等内容的真实、准确和完整发表意见

本托管人依法对金鹰基金管理有限公司编制和披露的金鹰科技创新股票型证券投资基金 2023 年年度报告中财务指标、净值表现、利润分配情况、财务会计报告、投资组合报告等内容进行了核查，以上内容真实、准确和完整。

§6 审计报告

众环审字(2024)0500271 号

金鹰科技创新股票型证券投资基金全体份额持有人：

6.1 审计意见

我们审计了由金鹰基金管理有限公司担任管理人（以下简称“基金管理人”）的金鹰科技创新股票型证券投资基金（以下简称“金鹰科技创新股票基金”）财务报表，包括 2023 年 12 月 31 日的资产负债表，2023 年度的利润表和净资产变动表以及相关财务报表附注。

我们认为，后附的财务报表在所有重大方面按照《企业会计准则》的规定编制，公允反映了金鹰科技创新股票基金 2023 年 12 月 31 日的财务状况以及 2023 年度的经营成果和净资产变动情况。

6.2 形成审计意见的基础

我们按照中国注册会计师审计准则的规定执行了审计工作。审计报告的“注册会计师对财务报表审计的责任”部分进一步阐述了我们在这些准则下的责任。按照中国注册会计师职业道德守则，我们独立于金鹰科技创新股票基金管理人，并履行了职业道德方面的其他责任。我们相信，我们获取的审计证据是充分、适当的，为发表审计意见提供了基础。

6.3 其他信息

基金管理人管理层对其他信息负责。我们在审计报告日前已获取的其他信息包括金鹰科技创新股票基金 2023 年年度报告中涵盖的信息，但不包括财务报表和我们的审计报告。

我们对财务报表发表的审计意见不涵盖其他信息，我们也不对其他信息发表任何形式的鉴证结论。

结合我们对财务报表的审计，我们的责任是阅读其他信息，在此过程中，考虑其他信息是否与财务报表或我们在审计过程中了解到的情况存在重大不一致或者似乎存在重大错报。

基于我们已执行的工作，如果我们确定其他信息存在重大错报，我们应当报告该事实。在这方面，我们无任何事项需要报告。

6.4 管理层和治理层对财务报表的责任

基金管理人管理层负责按照《企业会计准则》的规定编制财务报表，使其实现公允反映，并设计、执行和维护必要的内部控制，以使财务报表不存在由于舞弊或错误导致的重大错报。

在编制财务报表时，基金管理人管理层负责评估金鹰科技创新股票基金的持续经营能力，披露与持续经营相关的事项（如适用），并运用持续经营假设，除非管理层计划清算金鹰科技创新股票基金、终止运营或别无其他现实的选择。

基金管理人治理层负责监督金鹰科技创新股票基金的财务报告过程。

6.5 注册会计师对财务报表审计的责任

我们的目标是对财务报表整体是否不存在由于舞弊或错误导致的重大错报获取合理保证，并出具包含审计意见的审计报告。合理保证是高水平的保证，但并不能保证按照审计准则执行的审计在某一重大错报存在时总能发现。错报可能由于舞弊或错误导致，如果合理预期错报单独或汇总起来可能影响财务报表使用者依据财务报表作出的经济决策，则通常认为错报是重大的。

在按照审计准则执行审计工作的过程中，我们运用职业判断，并保持职业怀疑。同时，我们也执行以下工作：

(一) 识别和评估由于舞弊或错误导致的财务报表重大错报风险，设计和实施审计程序以应对这些风险，并获取充分、适当的审计证据，作为发表审计意见的基础。由于舞弊可能涉及串通、伪造、故意遗漏、虚假陈述或凌驾于内部控制之上，未能发现由于舞弊导致的重大错报的风险高于未能发现由于错误导致的重大错报的风险。

(二) 了解与审计相关的内部控制，以设计恰当的审计程序，但目的并非对内部控制的有效性发表意见。

(三) 评价基金管理人选用会计政策的恰当性和作出会计估计及相关披露的合理性。

(四) 对基金管理人管理层使用持续经营假设的恰当性得出结论。同时，根据获取的审计证据，就可能导致对金鹰科技创新股票基金持续经营能力产生重大疑虑的事项或情况是否存在重大不确定性得出结论。如果我们得出结论认为存在重大不确定性，审计准则要求我们在审计报告中提请报表使用者注意财务报表中的相关披露；如果披露不充分，我们应当发表非无保留意见。我们的结论基于截至审计报告日可获得的信息。然而，未来的事项或情况可能导致金鹰科技创新股票基金不能持续经营。

(五) 评价财务报表的总体列报、结构和内容（包括披露），并评价财务报表是否公允反映相关交易和事项。

中审众环会计师事务所（特殊普通合伙）

中国注册会计师

江超杰 宋锦锋

武汉市中北路 166 号长江产业大厦 17-18 楼

2024 年 3 月 28 日

§7 年度财务报表

7.1 资产负债表

会计主体：金鹰科技创新股票型证券投资基金

报告截止日：2023 年 12 月 31 日

单位：人民币元

资产	附注号	本期末 2023 年 12 月 31 日	上年度末 2022 年 12 月 31 日
资产：			

货币资金	7.4.7.1	158,991,584.93	28,795,552.62
结算备付金		5,434,749.07	184,047.78
存出保证金		549,387.93	52,843.68
交易性金融资产	7.4.7.2	2,644,954,855.67	288,202,068.64
其中：股票投资		2,644,954,855.67	288,202,068.64
基金投资		-	-
债券投资		-	-
资产支持证券投资		-	-
贵金属投资		-	-
其他投资		-	-
衍生金融资产	7.4.7.3	-	-
买入返售金融资产	7.4.7.4	-	-
应收清算款		778,368.63	758,505.30
应收股利		-	-
应收申购款		8,760,703.61	382,465.06
递延所得税资产		-	-
其他资产	7.4.7.5	-	-
资产总计		2,819,469,649.84	318,375,483.08
负债和净资产	附注号	本期末	上年度末
		2023 年 12 月 31 日	2022 年 12 月 31 日
负 债：			
短期借款		-	-
交易性金融负债		-	-
衍生金融负债	7.4.7.3	-	-
卖出回购金融资产款		-	-
应付清算款		18,644,735.37	-
应付赎回款		17,797,022.82	935,379.23
应付管理人报酬		2,912,954.33	404,988.63
应付托管费		485,492.39	67,498.11

应付销售服务费		553,324.07	-
应付投资顾问费		-	-
应交税费		-	-
应付利润		-	-
递延所得税负债		-	-
其他负债	7.4.7.6	2,951,015.53	327,059.44
负债合计		43,344,544.51	1,734,925.41
净资产：			
实收基金	7.4.7.7	2,173,293,378.26	268,322,796.36
未分配利润	7.4.7.8	602,831,727.07	48,317,761.31
净资产合计		2,776,125,105.33	316,640,557.67
负债和净资产总计		2,819,469,649.84	318,375,483.08

注：截至本报告期末 2023 年 12 月 31 日，本基金 A 类基金份额净值为 1.2789 元，A 类基金份额总额为 1,375,931,138.52 份；C 类基金份额净值为 1.2748 元，C 类基金份额总额为 797,362,239.74 份，基金份额总额为 2,173,293,378.26 份。

7.2 利润表

会计主体：金鹰科技创新股票型证券投资基金

本报告期：2023 年 1 月 1 日至 2023 年 12 月 31 日

单位：人民币元

项目	附注号	本期	上年度可比期间
		2023 年 1 月 1 日至 2023 年 12 月 31 日	2022 年 1 月 1 日至 2022 年 12 月 31 日
一、营业总收入		181,648,324.78	-120,832,076.78
1.利息收入		481,591.00	110,025.46
其中：存款利息收入	7.4.7.9	481,591.00	109,031.35
债券利息收入		-	-
资产支持证券利息收入		-	-
买入返售金融资产收入		-	994.11
其他利息收入		-	-

2.投资收益（损失以“-”填列）		86,946,482.03	-70,694,609.35
其中：股票投资收益	7.4.7.10	81,291,446.16	-72,615,020.88
基金投资收益		-	-
债券投资收益	7.4.7.11	880,670.15	-96.48
资产支持证券投资收益	7.4.7.12	-	-
贵金属投资收益	7.4.7.13	-	-
衍生工具收益	7.4.7.14	-	-
股利收益	7.4.7.15	4,774,365.72	1,920,508.01
其他投资收益		-	-
3.公允价值变动收益（损失以“-”号填列）	7.4.7.16	86,818,281.60	-53,010,628.48
4.汇兑收益（损失以“-”号填列）		-	-
5.其他收入（损失以“-”号填列）	7.4.7.17	7,401,970.15	2,763,135.59
减：二、营业总支出		22,783,722.54	5,924,381.38
1. 管理人报酬		17,900,784.91	4,942,358.01
2. 托管费		2,983,464.12	823,726.38
3. 销售服务费		1,717,840.79	-
4. 投资顾问费		-	-
5. 利息支出		-	-
其中：卖出回购金融资产支出		-	-
6. 信用减值损失	7.4.7.18	-	-
7. 税金及附加		1.53	-
8. 其他费用	7.4.7.19	181,631.19	158,296.99
三、利润总额（亏损总额以“-”号填列）		158,864,602.24	-126,756,458.16
减：所得税费用		-	-
四、净利润（净亏损以“-”号填列）		158,864,602.24	-126,756,458.16
五、其他综合收益的税后净额		-	-
六、综合收益总额		158,864,602.24	-126,756,458.16

7.3 净资产变动表

会计主体：金鹰科技创新股票型证券投资基金

本报告期：2023 年 1 月 1 日至 2023 年 12 月 31 日

单位：人民币元

项目	本期 2023 年 1 月 1 日至 2023 年 12 月 31 日		
	实收基金	未分配利润	净资产合计
一、上期期末净资产	268,322,796.36	48,317,761.31	316,640,557.67
二、本期期初净资产	268,322,796.36	48,317,761.31	316,640,557.67
三、本期增减变动额（减少以“-”号填列）	1,904,970,581.90	554,513,965.76	2,459,484,547.66
（一）、综合收益总额	-	158,864,602.24	158,864,602.24
（二）、本期基金份额交易产生的净资产变动数（净资产减少以“-”号填列）	1,904,970,581.90	1,012,560,546.80	2,917,531,128.70
其中：1.基金申购款	2,715,650,306.76	1,444,776,252.85	4,160,426,559.61
2.基金赎回款	-810,679,724.86	-432,215,706.05	-1,242,895,430.91
（三）、本期向基金份额持有人分配利润产生的净资产变动（净资产减少以“-”号填列）	-	-616,911,183.28	-616,911,183.28
四、本期期末净资产	2,173,293,378.26	602,831,727.07	2,776,125,105.33
项目	上年度可比期间 2022 年 1 月 1 日至 2022 年 12 月 31 日		
	实收基金	未分配利润	净资产合计
一、上期期末净资产	193,105,537.57	109,883,248.45	302,988,786.02
二、本期期初净资产	193,105,537.57	109,883,248.45	302,988,786.02
三、本期增减变动额（减少以“-”号填列）	75,217,258.79	-61,565,487.14	13,651,771.65

列)			
(一)、综合收益总额	-	-126,756,458.16	-126,756,458.16
(二)、本期基金份额交易产生的净资产变动数(净资产减少以“-”号填列)	75,217,258.79	65,190,971.02	140,408,229.81
其中: 1.基金申购款	376,393,409.14	144,420,215.10	520,813,624.24
2.基金赎回款	-301,176,150.35	-79,229,244.08	-380,405,394.43
(三)、本期向基金份额持有人分配利润产生的净资产变动(净资产减少以“-”号填列)	-	-	-
四、本期期末净资产	268,322,796.36	48,317,761.31	316,640,557.67

报表附注为财务报表的组成部分。

本报告 7.1 至 7.4，财务报表由下列负责人签署：

基金管理人负责人：周蔚，主管会计工作负责人：刘盛，会计机构负责人：董霞

7.4 报表附注

7.4.1 基金基本情况

金鹰科技创新股票型证券投资基金(简称“本基金”)，经中国证券监督管理委员会(简称“中国证监会”)机构部函[2015]1192 号文《关于金鹰科技创新股票型证券投资基金备案确认的函》批准，于 2015 年 4 月 30 日募集成立。本基金为契约型开放式，存续期限不定，首次设立募集规模为 1886895393.11 份基金份额。本基金的基金管理人为金鹰基金管理有限公司，基金托管人为中国工商银行股份有限公司。

根据《中华人民共和国证券投资基金法》和《金鹰科技创新股票型证券投资基金基金合同》的有关规定，本基金投资于具有良好流动性的金融工具，包括国内依法发行和上市交易的股票(包括中小板、创业板、存托凭证以及其他经中国证监会核准上市的股票)、债券、货币市场工具、股指期货、权证、资产支持证券、银行存款及法律法规或中国证监会允许基金投资的其他金融工具(但须符合中国证监会相关规定)。本基金投资组合中股票资产占基金资产的比例不低于 80%。本基金每个

交易日终在扣除股指期货合约需缴纳的交易保证金后，保持现金以及到期日在一年以内的政府债券不低于基金资产净值的 5%，权证、股指期货及其他金融工具的投资比例依照法律法规或监管机构的规定执行。本基金投资于科技创新主题的证券不低于非现金基金资产的 80%。

7.4.2 会计报表的编制基础

本财务报表系按照财政部颁布的《企业会计准则——基本准则》以及其后颁布及修订的具体会计准则、应用指南、解释以及其他相关规定（统称“企业会计准则”）编制，同时，在信息披露和估值方面，也参考了中国证监会颁布的《中国证券监督管理委员会关于证券投资基金估值业务的指导意见》、《公开募集证券投资基金信息披露管理办法》、《证券投资基金信息披露内容与格式准则》、《证券投资基金信息披露编报规则》第 3 号《会计报表附注的编制及披露》、《证券投资基金信息披露 XBRL 模板第 3 号〈年度报告和中期报告〉》以及中国证监会和中国证券投资基金业协会颁布的其他相关规定。

本财务报表以本基金持续经营为基础列报。

7.4.3 遵循企业会计准则及其他有关规定的声明

本财务报表符合财政部颁布的企业会计准则及附注 7.4.2 中所列示的中国证监会和中国证券投资基金业协会发布的有关基金行业实务操作的规定要求，真实、完整地反映了本基金 2023 年 12 月 31 日的财务状况、2023 年度的经营成果和净资产变动情况。

7.4.4 重要会计政策和会计估计

7.4.4.1 会计年度

本基金会计年度采用公历年度，即每年 1 月 1 日至 12 月 31 日。

7.4.4.2 记账本位币

本基金的记账本位币为人民币，编制财务报表采用的货币为人民币。本基金选定记账本位币的依据是主要业务收支的计价和结算币种。

7.4.4.3 金融资产和金融负债的分类

金融工具是指形成本基金的金融资产（或负债），并形成其他单位的金融负债（或资产）或权益工具的合同。

（1）金融资产分类

本基金的金融资产于初始确认时根据管理金融资产的业务模式和金融资产的合同现金流量特征分类为：以公允价值计量且其变动计入当期损益的金融资产、以摊余成本计量的金融资产。

(2) 金融负债分类

本基金的金融负债于初始确认时分类为：以公允价值计量且其变动计入当期损益的金融负债、以摊余成本计量的金融负债。

7.4.4.4 金融资产和金融负债的初始确认、后续计量和终止确认

(a) 金融工具的初始确认

金融资产和金融负债在本基金成为相关金融工具合同条款的一方时，于资产负债表内确认。

在初始确认时，金融资产及金融负债均以公允价值计量。对于以公允价值计量且其变动计入当期损益的金融资产或金融负债，相关交易费用直接计入当期损益；支付的价款中包含已宣告但尚未发放的现金股利或债券起息日或上次除息日至购买日止的利息，单独确认为应收项目。对于其他类别的金融资产或金融负债，相关交易费用计入初始确认金额。

(b) 金融工具的后续计量

- 以公允价值计量且其变动计入当期损益的金融资产

初始确认后，对于该类金融资产以公允价值进行后续计量，产生的利得或损失（包括利息和股利收入）计入当期损益，除非该金融资产属于套期关系的一部分。

- 以摊余成本计量的金融资产

初始确认后，对于该类金融资产采用实际利率法以摊余成本计量。以摊余成本计量且不属于任何套期关系的一部分的金融资产所产生的利得或损失，在终止确认、重分类、按照实际利率法摊销或确认减值时，计入当期损益。

- 以公允价值计量且其变动计入当期损益的金融负债

初始确认后，对于该类金融负债以公允价值进行后续计量，除与套期会计有关外，产生的利得或损失（包括利息费用）计入当期损益。

- 以摊余成本计量的金融负债

初始确认后，对于该类金融负债采用实际利率法以摊余成本计量。

(c) 金融工具的终止确认

满足下列条件之一时，本基金终止确认该金融资产：

- 收取该金融资产现金流量的合同权利终止；
- 该金融资产已转移，且本基金将金融资产所有权上几乎所有的风险和报酬转移给转入方；

- 该金融资产已转移，虽然本基金既没有转移也没有保留金融资产所有权上几乎所有的风险和报酬，但是放弃了对该金融资产控制。

金融资产整体转移满足终止确认条件的，本基金将下列两项金额的差额计入当期损益：

- 所转移金融资产的账面价值；
- 因转移金融资产而收到的对价。

金融负债（或其一部分）的现时义务已经解除的，本基金终止确认该金融负债（或该部分金融负债）。

(d)金融工具的减值

本基金以预期信用损失为基础，对下列项目进行减值会计处理并确认损失准备：

- 以摊余成本计量的金融资产

本基金持有的其他以公允价值计量的金融资产不适用预期信用损失模型。

预期信用损失的计量

预期信用损失，是指以发生违约的风险为权重的金融工具信用损失的加权平均值。信用损失，是指本基金按照原实际利率折现的、根据合同应收的所有合同现金流量与预期收取的所有现金流量之间的差额，即全部现金短缺的现值。

在计量预期信用损失时，本基金需考虑的最长期限为企业面临信用风险的最长合同期限(包括考虑续约选择权)。

整个存续期预期信用损失，是指因金融工具整个预计存续期内所有可能发生的违约事件而导致的预期信用损失。

未来 12 个月内预期信用损失，是指因资产负债表日后 12 个月内(若金融工具的预计存续期少于 12 个月，则为预计存续期)可能发生的金融工具违约事件而导致的预期信用损失，是整个存续期预期信用损失的一部分。

对于应收账款，本基金始终按照相当于整个存续期内预期信用损失的金额计量其损失准备。

除应收账款外，本基金对满足下列情形的金融工具按照相当于未来 12 个月内预期信用损失的金额计量其损失准备，对其他金融工具按照相当于整个存续期内预期信用损失的金额计量其损失准备：

- 该金融工具在资产负债表日只具有较低的信用风险；或
- 该金融工具的信用风险自初始确认后并未显著增加。

预期信用损失准备的列报

为反映金融工具的信用风险自初始确认后的变化，本基金在每个资产负债表日重新计量预期信用损失，由此形成的损失准备的增加或转回金额，应当作为减值损失或利得计入当期损益。对于以

摊余成本计量的金融资产，损失准备抵减该金融资产在资产负债表中列示的账面价值。

核销

如果本基金不再合理预期金融资产合同现金流量能够全部或部分收回，则直接减记该金融资产的账面余额。这种减记构成相关金融资产的终止确认。这种情况通常发生在本基金确定债务人没有资产或收入来源可产生足够的现金流量以偿还将被减记的金额。但是，被减记的金融资产仍可能受到本基金催收到期款项相关执行活动的影响。

已减记的金融资产以后又收回的，作为减值损失的转回计入收回当期的损益。

7.4.4.5 金融资产和金融负债的估值原则

公允价值，是指市场参与者在计量日发生的有序交易中，出售一项资产所能收到或者转移一项负债所需支付的价格。本基金以公允价值计量相关资产或负债，假定出售资产或者转移负债的有序交易在相关资产或负债的主要市场进行；不存在主要市场的，本基金假定该交易在相关资产或负债的最有利市场进行。主要市场（或最有利市场）是本基金在计量日能够进入的交易市场。本基金采用市场参与者在对该资产或负债定价时为实现其经济利益最大化所使用的假设。

在财务报表中以公允价值计量或披露的资产和负债，根据对公允价值计量整体而言具有重要意义的最低层次输入值，确定所属的公允价值层次：第一层次输入值，在计量日能够取得的相同资产或负债在活跃市场上未经调整的报价；第二层次输入值，除第一层次输入值外相关资产或负债直接或间接可观察的输入值；第三层次输入值，相关资产或负债的不可观察输入值。

每个资产负债表日，本基金对在财务报表中确认的持续以公允价值计量的资产和负债进行重新评估，以确定是否在公允价值计量层次之间发生转换。

本基金持有的以公允价值计量且其变动计入当期损益的金融资产和金融负债按如下原则确定公允价值并进行估值：

(1) 存在活跃市场的金融工具，按照估值日能够取得的相同资产或负债在活跃市场上未经调整的报价作为公允价值；估值日无报价且最近交易日后未发生影响公允价值计量的重大事件的，应采用最近交易日的报价确定公允价值。有充足证据表明估值日或最近交易日的报价不能真实反映公允价值的，应对报价进行调整，确定公允价值。

与上述投资品种相同，但具有不同特征的，应以相同资产或负债的公允价值为基础，并在估值技术中考虑不同特征因素的影响。特征是指对资产出售或使用的限制等，如果该限制是针对资产持有者的，那么在估值技术中不应将该限制作为特征考虑。此外，基金管理人不应考虑因大量持有相关资产或负债所产生的溢价或折价；

(2) 不存在活跃市场的金融工具,应采用在当前情况下适用并且有足够可利用数据和其他信息支持的估值技术确定公允价值。采用估值技术确定公允价值时,应优先使用可观察输入值,只有在无法取得相关资产或负债可观察输入值或取得不切实可行的情况下,才使用不可观察输入值;

(3) 如有确凿证据表明按上述方法进行估值不能客观反映其公允价值的,基金管理人可根据具体情况与基金托管人商定后,按最能反映公允价值的方法估值;

(4) 如有新增事项,按国家最新规定估值。

7.4.4.6 金融资产和金融负债的抵销

当本基金具有抵销已确认金融资产和金融负债的法定权利,且目前可执行该种法定权利,同时本基金计划以净额结算或同时变现该金融资产和清偿该金融负债时,金融资产和金融负债以相互抵销后的金额在资产负债表内列示。除此以外,金融资产和金融负债在资产负债表内分别列示,不予相互抵销。

7.4.4.7 实收基金

实收基金为对外发行基金份额所募集的总金额在扣除损益平准金分摊部分后的余额。由于基金份额拆分引起的实收基金份额变动于基金份额拆分日根据拆分前的基金份额数及确定的拆分比例计算认列。由于申购和赎回引起的实收基金份额变动分别于基金申购确认日及基金赎回确认日认列。上述申购和赎回分别包括基金转换所引起的转入基金的实收基金增加和转出基金的实收基金减少。

7.4.4.8 损益平准金

损益平准金核算在基金份额发生变动时,申购、赎回、转入、转出及红利再投资等款项中包含的未分配利润和公允价值变动损益,包括已实现损益平准金和未实现损益平准金。已实现损益平准金指根据交易申请日申购或赎回款项中包含的按累计未分配的已实现损益占基金净值比例计算的金额。未实现损益平准金指根据交易申请日申购或赎回款项中包含的按累计未分配的未实现损益占基金净值比例计算的金额。损益平准金于基金申购确认日或基金赎回确认日进行确认和计量,并全额转入“未分配利润/(累计亏损)”。

7.4.4.9 收入/(损失)的确认和计量

(1) 存款利息收入按存款的本金与适用的利率逐日计提的金额入账。若提前支取定期存款,按协议规定的利率及持有期重新计算存款利息收入,并根据提前支取所实际收到的利息收入与账面已确认的利息收入的差额确认利息损失,列入利息收入减项,存款利息收入以净额列示;

(2) 交易性金融资产在购买/卖出的成交日发生的交易费用，计入投资收益；

债券投资和资产支持证券投资持有期间，按证券票面价值与票面利率或内含票面利率或合同利率计算的金额扣除适用情况下的相关税费后的净额确认为投资收益，在证券实际持有期内逐日计提；

处置交易性金融资产的投资收益于成交日确认，并按成交金额与该交易性金融资产的账面余额的差额扣除适用情况下的相关税费后的净额入账，同时转出已确认的公允价值变动收益；

(3) 买入返售金融资产收入，按实际利率法确认利息收入，在回购期内逐日计提；

(4) 转融通证券出借业务利息收入按出借起始日证券账面价值及出借费率计算的金额扣除适用情况下的相关税费后的净额，在转融通证券实际出借期间内逐日计提。因借入人未能按期归还产生的罚息，实际发生时扣除适用情况下的相关税费后的净额计入转融通证券出借业务利息收入；

(5) 处置衍生工具的投资收益于成交日确认，并按处置衍生工具成交金额与其成本的差额扣除适用情况下的相关税费后的净额入账，同时转出已确认的公允价值变动收益；

(6) 股利收益于除息日确认，并按发行人宣告的分红派息比例计算的金额扣除适用情况下的相关税费后的净额入账；

(7) 公允价值变动收益系本基金持有的以公允价值计量且其变动计入当期损益的金融资产、以公允价值计量且其变动计入当期损益的金融负债等公允价值变动形成的应计入当期损益的利得或损失；

(8) 其他收入在经济利益很可能流入从而导致企业资产增加或者负债减少、且经济利益的流入额能够可靠计量时确认。

7.4.4.10 费用的确认和计量

本基金的管理人报酬和托管费等费用按照权责发生制原则，在本基金接受相关服务的期间计入当期损益。

以摊余成本计量的金融负债在持有期间确认的利息支出按实际利率法计算，实际利率法与直线法差异较小的则按直线法计算。

7.4.4.11 基金的收益分配政策

1. 在符合有关基金分红条件的前提下，本基金每年收益分配次数最多为 12 次，每份基金份额每次收益分配比例不得低于收益分配基准日每份基金份额该次可供分配利润的 10%，若《基金合同》生效不满 3 个月可不进行收益分配；

2. 本基金收益分配方式分两种： 现金分红与红利再投资； 投资者可选择现金红利或将现金红利自动转为基金份额进行再投资； 若投资者不选择， 本基金默认的收益分配方式是现金分红； 选择红利再投资的， 基金份额的现金红利将按除息后的基金份额净值折算成基金份额， 红利再投资的份额免收申购费；

3. 基金收益分配后基金份额净值不能低于面值； 即基金收益分配基准日的基金份额净值减去每单位基金份额收益分配金额后不能低于面值；

4. 由于本基金 A 类基金份额不收取销售服务费， 而 C 类基金份额收取销售服务费， 各基金份额类别对应的可供分配利润将有所不同， 本基金同一类别的每一基金份额享有同等分配权；

5. 法律法规或监管机关另有规定的， 从其规定。 基金管理人在履行适当程序后， 将对上述基金收益分配政策进行调整。

7.4.4.12 外币交易

本基金本报告期内无外币交易。

7.4.4.13 其他重要的会计政策和会计估计

本基金本报告期无其他重要的会计政策和会计估计。

7.4.5 会计政策和会计估计变更以及差错更正的说明

7.4.5.1 会计政策变更的说明

本基金在本报告期间无需说明的重大会计政策变更。

7.4.5.2 会计估计变更的说明

本基金在本报告期间无需说明的重大会计估计变更。

7.4.5.3 差错更正的说明

本基金在本报告期间无需说明的重大会计差错更正。

7.4.6 税项

根据财政部、国家税务总局财税[2002]128 号《关于开放式证券投资基金有关税收问题的通知》、财税[2004]78 号文《关于证券投资基金税收政策的通知》、财税[2012]85 号文《财政部、国家税务总局、证监会关于实施上市公司股息红利差别化个人所得税政策有关问题的通知》、财税[2015]101 号

《财政部、国家税务总局、证监会关于上市公司股息红利差别化个人所得税政策有关问题的通知》、《关于继续实施全国中小企业股份转让系统挂牌公司股息红利差别化个人所得税政策的公告》（财政部、税务总局、证监会公告 2019 年第 78 号）、财税[2005]103 号文《关于股权分置试点改革有关税收政策问题的通知》、上证交字[2008]16 号《关于做好调整证券交易印花税税率相关工作的通知》及深圳证券交易所于 2008 年 9 月 18 日发布的《深圳证券交易所关于做好证券交易印花税征收方式调整工作的通知》、财税[2008]1 号文《财政部、国家税务总局关于企业所得税若干优惠政策的通知》、财税[2016]36 号文《财政部、国家税务总局关于全面推开营业税改征增值税试点的通知》、财税[2016]46 号《关于进一步明确全面推开营改增试点金融业有关政策的通知》、财税[2016]70 号《关于金融机构同业往来等增值税政策的补充通知》、财税 [2016]140 号文《关于明确金融、房地产开发、教育辅助服务等增值税政策的通知》、财税 [2017]2 号文《关于资管产品增值税政策有关问题的补充通知》、财税[2017]56 号《关于资管产品增值税有关问题的通知》、财税[2017]90 号《关于租入固定资产进项税额抵扣等增值税政策的通知》及其他相关税务法规和实务操作，本基金适用的主要税项列示如下：

(a)对证券投资基金管理人运用基金买卖股票、债券的差价收入，暂不征收企业所得税。

(b)自 2016 年 5 月 1 日起，在全国范围内全面推开营业税改征增值税（以下称营改增）试点，建筑业、房地产业、金融业、生活服务业等全部营业税纳税人，纳入试点范围，由缴纳营业税改为缴纳增值税。

自 2018 年 1 月 1 日起，资管产品管理人（以下称管理人）运营资管产品提供的贷款服务、发生的部分金融商品转让业务，按照以下规定确定销售额：提供贷款服务，以 2018 年 1 月 1 日起产生的利息及利息性质的收入为销售额；转让 2017 年 12 月 31 日前取得的股票（不包括限售股）、债券、基金、非货物期货，可以选择按照实际买入价计算销售额，或者以 2017 年最后一个交易日的股票收盘价（2017 年最后一个交易日处于停牌期间的股票，为停牌前最后一个交易日收盘价）、债券估值（中债金融估值中心有限公司或中证指数有限公司提供的债券估值）、基金份额净值、非货物期货结算价格作为买入价计算销售额。

2018 年 1 月 1 日（含）以后，管理人运营资管产品过程中发生的增值税应税行为，以管理人为增值税纳税人，暂适用简易计税方法，按照 3%的征收率缴纳增值税。对资管产品在 2018 年 1 月 1 日以前运营过程中发生的增值税应税行为，未缴纳增值税的，不再缴纳；已缴纳增值税的，已纳税额从管理人以后月份的增值税应纳税额中抵减。

证券投资基金管理人运用基金买卖股票、债券收入取得的金融商品转让收入免征增值税；对国债、地方政府债利息收入以及金融同业往来取得的利息收入免征增值税；同业存款利息收入免征增

值税以及一般存款利息收入不征收增值税。

(c) 基金作为流通股股东在股权分置改革过程中收到由非流通股股东支付的股份、现金对价，暂免征收印花税、企业所得税和个人所得税。

(d)对基金从上市公司取得的股息、红利所得，由上市公司在向基金支付上述收入时代扣代缴 20% 的个人所得税。自 2013 年 1 月 1 日起，对所取得的股息红利收入根据持股期限差别化计算个人所得税的应纳税所得额：持股期限在 1 个月以内（含 1 个月）的，其股息红利所得全额计入应纳税所得额；持股期限在 1 个月以上至 1 年（含 1 年）的，暂减按 50% 计入应纳税所得额；持股期限超过 1 年的，暂免征收个人所得税。对基金持有的上市公司限售股，解禁后取得的股息、红利收入，按照上述规定计算纳税，持股时间自解禁日起计算；解禁前取得的股息、红利收入继续暂减按 50% 计入个人所得税应纳税所得额。对基金从全国中小企业股份转让系统公开转让股票的非上市公众公司（“挂牌公司”）取得的股息、红利所得，由挂牌公司代扣代缴 20% 的个人所得税。对所取得的股息红利收入根据持股期限差别化计算个人所得税的应纳税所得额：持股期限在 1 个月以内（含 1 个月）的，其股息红利所得全额计入应纳税所得额；持股期限在 1 个月以上至 1 年（含 1 年）的，其股息红利所得暂减按 50% 计入应纳税所得额；持股期限超过 1 年的，暂免征收个人所得税。

(e)基金卖出股票按 0.1% 的税率缴纳股票交易印花税，买入股票不征收股票交易印花税。

(f)对投资者从证券投资基金分配中取得的收入，暂不征收企业所得税。

(g)对基金在 2018 年 1 月 1 日（含）以后运营过程中缴纳的增值税，分别按照证券投资基金管理人所在地适用的税率，计算缴纳城市维护建设税、教育费附加和地方教育费附加。

7.4.7 重要财务报表项目的说明

7.4.7.1 货币资金

单位：人民币元

项目	本期末 2023 年 12 月 31 日	上年度末 2022 年 12 月 31 日
活期存款	158,991,584.93	28,795,552.62
等于：本金	158,973,927.77	28,792,794.01
加：应计利息	17,657.16	2,758.61
定期存款	-	-
等于：本金	-	-
加：应计利息	-	-

其中：存款期限 1 个月以内	-	-
存款期限 1-3 个月	-	-
存款期限 3 个月以上	-	-
其他存款	-	-
等于：本金	-	-
加：应计利息	-	-
合计	158,991,584.93	28,795,552.62

7.4.7.2 交易性金融资产

单位：人民币元

项目		本期末 2023 年 12 月 31 日			
		成本	应计利息	公允价值	公允价值变动
股票		2,589,594,385.67	-	2,644,954,855.67	55,360,470.00
贵金属投资-金交所黄金合约		-	-	-	-
债券	交易所市场	-	-	-	-
	银行间市场	-	-	-	-
	合计	-	-	-	-
资产支持证券		-	-	-	-
基金		-	-	-	-
其他		-	-	-	-
合计		2,589,594,385.67	-	2,644,954,855.67	55,360,470.00
项目		上年度末 2022 年 12 月 31 日			
		成本	应计利息	公允价值	公允价值变动
股票		319,659,880.24	-	288,202,068.64	-31,457,811.60
贵金属投资-金交所黄金		-	-	-	-

金合约					
债券	交易所市场	-	-	-	-
	银行间市场	-	-	-	-
	合计	-	-	-	-
资产支持证券		-	-	-	-
基金		-	-	-	-
其他		-	-	-	-
合计		319,659,880.24	-	288,202,068.64	-31,457,811.60

7.4.7.3 衍生金融资产/负债

本基金本报告期末及上年度末无衍生金融资产/负债。

7.4.7.4 买入返售金融资产

7.4.7.4.1 各项买入返售金融资产期末余额

本基金本报告期末及上年度末无买入返售金融资产。

7.4.7.4.2 期末买断式逆回购交易中取得的债券

本基金本报告期末及上年度末无买断式逆回购交易中取得的债券。

7.4.7.5 其他资产

本基金本报告期末及上年度末无其他资产。

7.4.7.6 其他负债

单位：人民币元

项目	本期末 2023 年 12 月 31 日	上年度末 2022 年 12 月 31 日
应付券商交易单元保证金	-	-
应付赎回费	19,207.90	1,765.86
应付证券出借违约金	-	-
应付交易费用	2,756,791.72	171,244.65

其中：交易所市场	2,756,791.72	171,244.65
银行间市场	-	-
应付利息	-	-
预提审计费用	45,000.00	34,000.00
预提信息披露费	120,000.00	120,000.00
预提律师费	10,000.00	-
应付转出费	15.91	48.93
合计	2,951,015.53	327,059.44

7.4.7.7 实收基金

金鹰科技创新股票 A

金额单位：人民币元

项目	本期	
	2023年1月1日至2023年12月31日	
	基金份额（份）	账面金额
上年度末	268,322,796.36	268,322,796.36
本期申购	1,785,904,048.72	1,785,904,048.72
本期赎回（以“-”号填列）	-678,295,706.56	-678,295,706.56
本期末	1,375,931,138.52	1,375,931,138.52

金鹰科技创新股票 C

金额单位：人民币元

项目	本期	
	2023年1月1日至2023年12月31日	
	基金份额（份）	账面金额
本期申购	929,746,258.04	929,746,258.04
本期赎回（以“-”号填列）	-132,384,018.30	-132,384,018.30
本期末	797,362,239.74	797,362,239.74

注：申购含红利再投、转换入份额，赎回含转换出份额。

7.4.7.8 未分配利润

金鹰科技创新股票 A

单位：人民币元

项目	已实现部分	未实现部分	未分配利润合计
上年度末	104,262,523.60	-55,944,762.29	48,317,761.31
本期期初	104,262,523.60	-55,944,762.29	48,317,761.31
本期利润	79,533,134.20	59,628,700.21	139,161,834.41
本期基金份额交易产生的变动数	573,416,979.63	10,678,546.03	584,095,525.66
其中：基金申购款	944,043,076.78	24,865,419.79	968,908,496.57
基金赎回款	-370,626,097.15	-14,186,873.76	-384,812,970.91
本期已分配利润	-387,824,591.30	-	-387,824,591.30
本期末	369,388,046.13	14,362,483.95	383,750,530.08

金鹰科技创新股票 C

单位：人民币元

项目	已实现部分	未实现部分	未分配利润合计
本期利润	-7,486,813.56	27,189,581.39	19,702,767.83
本期基金份额交易产生的变动数	414,474,039.41	13,990,981.73	428,465,021.14
其中：基金申购款	457,981,972.77	17,885,783.51	475,867,756.28
基金赎回款	-43,507,933.36	-3,894,801.78	-47,402,735.14
本期已分配利润	-229,086,591.98	-	-229,086,591.98
本期末	177,900,633.87	41,180,563.12	219,081,196.99

7.4.7.9 存款利息收入

单位：人民币元

项目	本期	上年度可比期间
	2023 年 1 月 1 日至 2023 年 12 月 31 日	2022 年 1 月 1 日至 2022 年 12 月 31 日
活期存款利息收入	420,897.46	89,125.43
定期存款利息收入	-	-
其他存款利息收入	-	-
结算备付金利息收入	42,295.24	16,673.77

其他	18,398.30	3,232.15
合计	481,591.00	109,031.35

7.4.7.10 股票投资收益——买卖股票差价收入

单位：人民币元

项目	本期 2023年1月1日至2023年12月31日	上年度可比期间 2022年1月1日至2022年12月31日
卖出股票成交总额	2,852,615,603.07	1,103,900,351.09
减：卖出股票成本总额	2,761,749,229.37	1,173,222,577.89
减：交易费用	9,574,927.54	3,292,794.08
买卖股票差价收入	81,291,446.16	-72,615,020.88

7.4.7.11 债券投资收益

7.4.7.11.1 债券投资收益项目构成

单位：人民币元

项目	本期 2023年1月1日至2023年12月31日	上年度可比期间 2022年1月1日至2022年12月31日
债券投资收益——利息收入	5,825.40	495.34
债券投资收益——买卖债券（债转股及债券到期兑付）差价收入	874,844.75	-591.82
债券投资收益——赎回差价收入	-	-
债券投资收益——申购差价收入	-	-
合计	880,670.15	-96.48

7.4.7.11.2 债券投资收益——买卖债券差价收入

单位：人民币元

项目	本期 2023年1月1日至2023年12月31日	上年度可比期间 2022年1月1日至2022年12月31日
卖出债券（债转股及债券到期兑付）成交总额	11,154,218.90	2,038,910.82
减：卖出债券（债转股及债券到期兑付）成本总额	10,240,220.00	2,004,199.78
减：应计利息总额	38,989.34	35,300.82
减：交易费用	164.81	2.04

买卖债券差价收入	874,844.75	-591.82
----------	------------	---------

7.4.7.12 资产支持证券投资收益

本基金本报告期及上年度可比期间无资产支持证券投资收益。

7.4.7.13 贵金属投资收益

本基金本报告期及上年度可比期间无贵金属投资收益。

7.4.7.14 衍生工具收益

7.4.7.14.1 衍生工具收益——买卖权证差价收入

本基金本报告期及上年度可比期间无衍生工具收益。

7.4.7.14.2 衍生工具收益——其他投资收益

本基金本报告期及上年度可比期间无衍生工具收益。

7.4.7.15 股利收益

单位：人民币元

项目	本期 2023年1月1日至2023年12月31日	上年度可比期间 2022年1月1日至2022年12月31日
股票投资产生的股利收益	4,774,365.72	1,920,508.01
其中：证券出借权益补偿收入	-	-
基金投资产生的股利收益	-	-
合计	4,774,365.72	1,920,508.01

7.4.7.16 公允价值变动收益

单位：人民币元

项目名称	本期 2023年1月1日至2023年12月31日	上年度可比期间 2022年1月1日至2022年12月31日
1.交易性金融资产	86,818,281.60	-53,010,628.48
——股票投资	86,818,281.60	-53,010,628.48
——债券投资	-	-
——资产支持证券投资	-	-

——基金投资	-	-
——贵金属投资	-	-
——其他	-	-
2.衍生工具	-	-
——权证投资	-	-
3.其他	-	-
减：应税金融商品公允价值变动产生的预估增值税	-	-
合计	86,818,281.60	-53,010,628.48

7.4.7.17 其他收入

单位：人民币元

项目	本期	上年度可比期间
	2023年1月1日至2023年12月31日	2022年1月1日至2022年12月31日
基金赎回费收入	7,348,613.48	2,585,026.20
转换费收入	53,356.67	178,109.39
合计	7,401,970.15	2,763,135.59

7.4.7.18 信用减值损失

本基金本报告期及上年度可比期间无信用减值损失。

7.4.7.19 其他费用

单位：人民币元

项目	本期	上年度可比期间
	2023年1月1日至2023年12月31日	2022年1月1日至2022年12月31日
审计费用	45,000.00	34,000.00
信息披露费	120,000.00	120,000.00
证券出借违约金	-	-
汇划手续费	6,631.19	4,296.99
其他	10,000.00	-
合计	181,631.19	158,296.99

7.4.8 或有事项、资产负债表日后事项的说明

7.4.8.1 或有事项

截至资产负债表日，本基金无须作披露的或有事项。

7.4.8.2 资产负债表日后事项

截至本财务报表批准报出日，本基金没有重大须作披露的资产负债表日后事项。

7.4.9 关联方关系

关联方名称	与本基金的关系
金鹰基金管理有限公司	基金管理人、注册登记机构、基金销售机构
中国工商银行股份有限公司	基金托管人、基金销售机构
东旭集团有限公司	基金管理人股东
广州越秀资本控股集团股份有限公司	基金管理人股东
广州白云山医药集团股份有限公司	基金管理人股东
广州金鹰资产管理有限公司	基金管理人子公司

7.4.10 本报告期及上年度可比期间的关联方交易

7.4.10.1 通过关联方交易单元进行的交易

7.4.10.1.1 股票交易

本基金本报告期及上年度可比期间未发生通过关联方交易单元进行的股票交易。

7.4.10.1.2 权证交易

本基金本报告期及上年度可比期间未发生通过关联方交易单元进行的权证交易。

7.4.10.1.3 债券交易

本基金本报告期及上年度可比期间未发生通过关联方交易单元进行的债券交易。

7.4.10.1.4 债券回购交易

本基金本报告期及上年度可比期间未发生通过关联方交易单元进行的债券回购交易。

7.4.10.1.5 应支付关联方的佣金

本基金本报告期及上年度可比期间无应支付关联方的佣金。

7.4.10.2 关联方报酬

7.4.10.2.1 基金管理费

单位：人民币元

项目	本期 2023年1月1日至2023年12月31 日	上年度可比期间 2022年1月1日至2022年12月31 日
当期发生的基金应支付的管理费	17,900,784.91	4,942,358.01
其中：应支付销售机构的客户维护费	4,263,240.41	1,834,548.35
应支付基金管理人的净管理费	13,637,544.50	3,107,809.66

注：本基金于本报告期期初至 2023 年 8 月 20 日止及上年度可比期间，基金管理费按前一日基金资产净值 1.50% 的年费率每日计提，逐日累计至每月月末，按月支付。其计算公式为：

$$\text{日基金管理费} = \text{前一日基金资产净值} \times 1.50\% / \text{当年天数}。$$

根据《金鹰基金管理有限公司关于调低旗下部分基金费率并修订基金合同的公告》，自 2023 年 8 月 21 日起，基金管理费按前一日基金资产净值 1.20% 的年费率每日计提，逐日累计至每月月末，按月支付。其计算公式为：

$$\text{日基金管理费} = \text{前一日基金资产净值} \times 1.20\% / \text{当年天数}$$

7.4.10.2.2 基金托管费

单位：人民币元

项目	本期 2023年1月1日至2023年12 月31日	上年度可比期间 2022年1月1日至2022年12 月31日
当期发生的基金应支付的托管费	2,983,464.12	823,726.38

注：本基金于本报告期期初至 2023 年 8 月 20 日止及上年度可比期间，基金托管费按前一日基金资产净值 0.25% 的年费率每日计提，逐日累计至每月月末，按月支付。其计算公式为：

$$\text{日基金托管费} = \text{前一日基金资产净值} \times 0.25\% / \text{当年天数}。$$

根据《金鹰基金管理有限公司关于调低旗下部分基金费率并修订基金合同的公告》，自 2023 年 8 月 21 日起，基金托管费按前一日基金资产净值 0.20% 的年费率每日计提，逐日累计至每月月末，按月支付。其计算公式为：

$$\text{日基金托管费} = \text{前一日基金资产净值} \times 0.20\% / \text{当年天数}。$$

7.4.10.2.3 销售服务费

单位：人民币元

获得销售服务费的各 关联方名称	本期 2023年1月1日至2023年12月31日		
	当期发生的基金应支付的销售服务费		
	金鹰科技创新股票 A	金鹰科技创新股票 C	合计
金鹰基金管理有限公司	-	1,431,265.53	1,431,265.53
合计	-	1,431,265.53	1,431,265.53
获得销售服务费的各 关联方名称	上年度可比期间 2022年1月1日至2022年12月31日		
	当期发生的基金应支付的销售服务费		
	金鹰科技创新股票A	金鹰科技创新股票C	合计
合计	-	-	-

注：本基金 A 类基金份额不收取销售服务费，C 类基金份额收取销售服务费。

本基金的销售服务费按前一日 C 类基金份额的基金资产净值的 0.60% 的年费率每日计提，逐日累计至每月月末，按月支付。其计算公式为：

C 类基金份额的日销售服务费 = 前一日 C 类基金份额的基金资产净值 \times 0.60% / 当年天数。

7.4.10.3 与关联方进行银行间同业市场的债券(含回购)交易

本基金本报告期及上年度可比期间无与关联方进行银行间同业市场的债券（含回购）交易。

7.4.10.4 报告期内转融通证券出借业务发生重大关联交易事项的说明**7.4.10.4.1 与关联方通过约定申报方式进行的适用固定期限费率的证券出借业务的情况**

本基金本报告期及上年度可比期间无与关联方通过约定申报方式进行的适用固定期限费率的证券出借业务。

7.4.10.4.2 与关联方通过约定申报方式进行的适用市场化期限费率的证券出借业务的情况

本基金本报告期及上年度可比期间无与关联方通过约定申报方式进行的适用市场化期限费率的证券出借业务。

7.4.10.5 各关联方投资本基金的情况**7.4.10.5.1 报告期内基金管理人运用固有资金投资本基金的情况**

本报告期内及上年度可比期间内基金管理人无运用固有资金投资本基金的情况。

7.4.10.5.2 报告期末除基金管理人之外的其他关联方投资本基金的情况

金鹰科技创新股票 A

份额单位：份

关联方名称	本期末 2023 年 12 月 31 日		上年度末 2022 年 12 月 31 日	
	持有的基金份额	持有的基金份额占基金总份额的比例	持有的基金份额	持有的基金份额占基金总份额的比例
广州金鹰资产管理有限公司	3,428,669.41	0.25%	3,428,669.41	1.28%

金鹰科技创新股票 C

本报告期末无除基金管理人之外的其他关联方投资本基金的情况。

7.4.10.6 由关联方保管的银行存款余额及当期产生的利息收入

单位：人民币元

关联方名称	本期		上年度可比期间	
	2023年1月1日至2023年12月31日		2022年1月1日至2022年12月31日	
	期末余额	当期利息收入	期末余额	当期利息收入
中国工商银行股份有限公司	158,991,584.93	420,897.46	28,795,552.62	89,125.43

注：本基金清算备付金通过托管银行备付金账户转存于中国证券登记结算公司等结算账户；本报告期末清算备付金余额 5,434,749.07 元，清算备付金利息收入为 42,295.24 元。上年度末清算备付金余额 184,047.78 元，清算备付金利息收入为 16,673.77 元。

7.4.10.7 本基金在承销期内参与关联方承销证券的情况

本基金本报告期及上年度可比期间无在承销期内参与关联方承销的证券。

7.4.10.8 其他关联交易事项的说明

7.4.10.8.1 其他关联交易事项的说明

无。

7.4.11 利润分配情况

金鹰科技创新股票 A

单位：人民币元

序号	权益登记日	除息日		每 10 份基金份额分红数	现金形式发放总额	再投资形式发放总额	本期利润分配合计	备注
		场内	场外					
1	2023-09-28	-	2023-09-28	0.500	27,389,734.81	19,892,179.55	47,281,914.36	-
2	2023-10-27	-	2023-10-27	0.740	41,544,817.81	33,405,811.65	74,950,629.46	-
3	2023-11-16	-	2023-11-16	0.740	36,283,619.73	49,343,112.87	85,626,732.60	-
4	2023-12-06	-	2023-12-06	0.710	48,534,458.25	41,950,827.53	90,485,285.78	-
5	2023-12-25	-	2023-12-25	0.670	47,526,038.64	41,953,990.46	89,480,029.10	-
合计				3.360	201,278,669.24	186,545,922.06	387,824,591.30	-

金鹰科技创新股票 C

单位：人民币元

序号	权益登记日	除息日		每 10 份基金份额分红数	现金形式发放总额	再投资形式发放总额	本期利润分配合计	备注
		场内	场外					
1	2023-09-28	-	2023-09-28	0.500	22,579,708.30	1,181,157.81	23,760,866.11	-
2	2023-10-27	-	2023-10-27	0.740	17,633,436.53	23,698,495.85	41,331,932.38	-
3	2023-11-16	-	2023-11-16	0.740	26,420,069.16	28,164,739.04	54,584,808.20	-
4	2023-12-06	-	2023-12-06	0.710	28,201,491.67	29,220,961.01	57,422,452.68	-
5	2023-12-25	-	2023-12-25	0.670	22,511,127.83	29,475,404.78	51,986,532.61	-
合计				3.360	117,345,833.49	111,740,758.49	229,086,591.98	-

7.4.12 期末（2023年12月31日）本基金持有的流通受限证券

7.4.12.1 因认购新发/增发证券而于期末持有的流通受限证券

本基金本报告期末无因认购新发/增发而流通受限的证券。

7.4.12.2 期末持有的暂时停牌等流通受限股票

本基金本报告期末未持有暂时停牌等流通受限股票。

7.4.12.3 期末债券正回购交易中作为抵押的债券

7.4.12.3.1 银行间市场债券正回购

截至本报告期末 2023 年 12 月 31 日止，本基金无从事银行间市场债券正回购交易形成的卖出回购证券款，无抵押债券。

7.4.12.3.2 交易所市场债券正回购

截至本报告期末 2023 年 12 月 31 日止，本基金无从事交易所市场债券正回购交易形成的卖出回购证券款，无抵押债券。

7.4.12.4 期末参与转融通证券出借业务的证券

本基金本期末无参与转融通证券出借业务的证券。

7.4.13 金融工具风险及管理

本基金在日常经营活动中涉及的风险主要包括信用风险、流动性风险及市场风险等。基金成立以来，本基金管理人坚持一切从规范运作、防范风险、保护基金持有人利益出发，依照公司内部控制的整体要求，致力于内控机制的建立和完善，公司内部管理制度及业务规范流程的制定和完善，加强内部风险的控制与有效防范，以保证各项法规和管理制度的落实，保证基金合同得到严格履行。

7.4.13.1 风险管理政策和组织架构

为保证公司规范化运作，有效地防范和化解经营风险，确保基金和公司财务和其他信息真实、准确、完整、及时，从而最大程度地保护基金持有人的合法权益，本基金管理人奉行全面风险管理体系的建设，建立了科学合理、控制严密、运行高效的各项管理制度：

（1）风险管理控制制度

风险控制制度由总则、风险控制的目标和原则、风险控制的机构设置、风险控制的程序、风险类型的界定、风险控制的主要措施、风险控制的具体制度、风险控制制度的监督与评价等部分组成。

风险控制的具体制度主要包括投资风险管理制度、交易风险控制制度、财务风险控制制度、公司资产管理制度等业务风险控制制度，以及岗位分离制度、业务空间隔离制度、作业规则、岗位职责、反馈制度、资料保全制度、保密制度、员工行为守则等程序性风险管理制度。

（2）投资管理制度

投资管理制度包括研究业务管理制度、投资决策管理制度、基金交易管理制度等。

制订研究业务管理制度的目的是保持研究工作的独立、客观。研究业务管理制度包括：建立严密的研究工作业务流程，形成科学、有效的研究方法；根据基金合同要求，在充分研究的基础上建立和维护投资对象备选库；建立研究与投资的业务交流制度，保持通畅的交流渠道；建立研究报告质量评价体系。

制订投资决策业务管理制度的目的是严格遵守法律法规的有关规定，确保基金的投资符合基金合同所规定的投资目标、投资范围、投资策略、投资组合和投资限制等要求。投资决策业务管理制度包括投资决策授权制度；投资决策支持制度，重要投资要有详细的研究报告和风险分析支持；投资风险评估与管理制，在设定的风险权限额度内进行投资决策；投资管理业绩评价制度等。

制订基金交易管理制度的目的是保证基金投资交易的安全、有效、公平。基金交易管理制度包括基金交易的集中交易制度；交易监测、预警、反馈机制；投资指令审核制度；投资指令公平分配制度；交易记录保管制度；交易绩效评价制度等。

（3）监察稽核制度

监察稽核制度包括检查公司各业务部门和工作人员是否遵守法律、法规、规章的有关规定；检查公司各业务部门和工作人员对公司内部控制制度、各项管理制度、业务规章的执行情况；对公司各部门作业流程的遵守合规性和有效性的检查、监督、评价及建议等。

7.4.13.2 信用风险

信用风险是指基金在交易过程中因交易对手未履行合约责任，或者基金所投资证券之发行人出现违约、拒绝支付到期本息，导致基金资产损失和收益变化的风险。本基金均投资于具有良好信用等级证券，且通过分散化投资以分散信用风险。本基金投资于一家公司发行的证券市值不超过基金资产净值的 10%，且本基金与由本基金管理人管理的其他基金共同持有一家公司的证券，不得超过该证券的 10%。

本基金在交易所进行的交易均与中国证券登记结算有限责任公司完成证券交收和款项清算，因此违约风险发生的可能性很小；基金在进行银行间同业市场交易前均对交易对手进行信用评估，以控制相应的信用风险。本基金的基金管理人建立了信用风险管理流程，通过对投资品种信用等级评

估控制证券发行人的信用风险，建立了内部评级体系，通过内部评级与外部评级相结合的方法充分评估证券以及交易对手的信用风险。

7.4.13.2.1 按短期信用评级列示的债券投资

单位：人民币元

短期信用评级	本期末 2023年12月31日	上年度末 2022年12月31日
A-1	0.00	0.00
A-1 以下	0.00	0.00
未评级	0.00	0.00
合计	0.00	0.00

注：本统计数据未包含国债、央行票据、政策性金融债、地方政府债和同业存单。

7.4.13.2.2 按短期信用评级列示的资产支持证券投资

单位：人民币元

短期信用评级	本期末 2023年12月31日	上年度末 2022年12月31日
A-1	0.00	0.00
A-1 以下	0.00	0.00
未评级	0.00	0.00
合计	0.00	0.00

7.4.13.2.3 按短期信用评级列示的同业存单投资

单位：人民币元

短期信用评级	本期末 2023年12月31日	上年度末 2022年12月31日
A-1	0.00	0.00
A-1 以下	0.00	0.00
未评级	0.00	0.00
合计	0.00	0.00

注：以上数据按照最新发行人评级填列。

7.4.13.2.4 按长期信用评级列示的债券投资

单位：人民币元

长期信用评级	本期末 2023年12月31日	上年度末 2022年12月31日
AAA	0.00	0.00
AAA 以下	0.00	0.00
未评级	0.00	0.00
合计	0.00	0.00

注：本统计数据未包含国债、央行票据、政策性金融债、地方政府债和同业存单。

7.4.13.2.5 按长期信用评级列示的资产支持证券投资

单位：人民币元

长期信用评级	本期末 2023年12月31日	上年度末 2022年12月31日
AAA	0.00	0.00
AAA 以下	0.00	0.00
未评级	0.00	0.00
合计	0.00	0.00

7.4.13.2.6 按长期信用评级列示的同业存单投资

单位：人民币元

长期信用评级	本期末 2023年12月31日	上年度末 2022年12月31日
AAA	0.00	0.00
AAA 以下	0.00	0.00
未评级	0.00	0.00
合计	0.00	0.00

注：以上数据按照最新发行人评级填列。

7.4.13.3 流动性风险

流动性风险是指因金融资产的流动性不足，无法在合理价格变现资产。本基金的流动性风险主要来自于投资品种流动性不足，导致金融资产不能在合理价格变现。本基金采用分散投资、监控流通受限证券比例等方式防范流动性风险，同时基金管理人通过分析持有人结构、申购赎回行为分析、变现比例、压力测试等方法评估组合的流动性风险。

7.4.13.3.1 报告期内本基金组合资产的流动性风险分析

本基金的基金管理人在基金运作过程中严格按照《公开募集证券投资基金运作管理办法》及《公开募集开放式证券投资基金流动性风险管理规定》等法规的要求对本基金组合资产的流动性风险进行管理，通过独立的风险管理部门对本基金的组合持仓集中度指标、流通受限资产投资比例等流动性指标进行持续的监测和分析。

本基金的投资范围为具有良好流动性的金融工具，所持大部分证券在流动性良好的证券交易所或者银行间市场进行交易，除本报告所列示的期末本基金持有的流通受限证券暂时不能自由转让外，本基金持有的其余资产均能及时变现。评估结果显示本基金的组合持仓变现能力较好，流动性风险可控。

7.4.13.4 市场风险

市场风险是指基金所持金融工具的公允价值或未来现金流量因所处市场各类价格因素的变动而发生波动的风险，包括利率风险、外汇风险和其他价格风险。

7.4.13.4.1 利率风险

利率风险是指基金的财务状况和现金流量受市场利率变动而发生波动的风险。基金管理人通过久期、凸度等方法评估组合面临的利率风险敞口，并通过调整投资组合的久期等方法对利率风险进行管理。

7.4.13.4.1.1 利率风险敞口

单位：人民币元

本期末 2023年12月31日	1年以内	1-5年	5年以上	不计息	合计
资产					
银行存款	158,991,584.93	-	-	-	158,991,584.93
结算备付金	5,434,749.07	-	-	-	5,434,749.07
存出保证金	549,387.93	-	-	-	549,387.93
交易性金融资产	-	-	-	2,644,954,855.67	2,644,954,855.67
买入返售金融资产	-	-	-	-	-
应收证券清算款	-	-	-	778,368.63	778,368.63
应收股利	-	-	-	-	-

应收申购款	-	-	-	8,760,703.61	8,760,703.61
其他资产	-	-	-	-	-
资产总计	164,975,721.93	-	-	2,654,493,927.91	2,819,469,649.84
负债					
短期借款	-	-	-	-	-
交易性金融负债	-	-	-	-	-
卖出回购金融资产款	-	-	-	-	-
应付证券清算款	-	-	-	18,644,735.37	18,644,735.37
应付赎回款	-	-	-	17,797,022.82	17,797,022.82
应付管理人报酬	-	-	-	2,912,954.33	2,912,954.33
应付托管费	-	-	-	485,492.39	485,492.39
应付销售服务费	-	-	-	553,324.07	553,324.07
应交税费	-	-	-	-	-
应付利润	-	-	-	-	-
其他负债	-	-	-	2,951,015.53	2,951,015.53
负债总计	-	-	-	43,344,544.51	43,344,544.51
利率敏感度缺口	164,975,721.93	-	-	2,611,149,383.40	2,776,125,105.33
上年度末 2022 年 12 月 31 日	1 年以内	1-5 年	5 年以上	不计息	合计
资产					
银行存款	28,795,552.62	-	-	-	28,795,552.62
结算备付金	184,047.78	-	-	-	184,047.78
存出保证金	52,843.68	-	-	-	52,843.68
交易性金融资产	-	-	-	288,202,068.64	288,202,068.64
买入返售金融资产	-	-	-	-	-
应收证券清算款	-	-	-	758,505.30	758,505.30
应收股利	-	-	-	-	-
应收申购款	-	-	-	382,465.06	382,465.06
其他资产	-	-	-	-	-
资产总计	29,032,444.08	-	-	289,343,039.00	318,375,483.08

					8
负债					
短期借款	-	-	-	-	-
交易性金融负债	-	-	-	-	-
卖出回购金融资产款	-	-	-	-	-
应付证券清算款	-	-	-	-	-
应付赎回款	-	-	-	935,379.23	935,379.23
应付管理人报酬	-	-	-	404,988.63	404,988.63
应付托管费	-	-	-	67,498.11	67,498.11
应付销售服务费	-	-	-	-	-
应交税费	-	-	-	-	-
应付利润	-	-	-	-	-
其他负债	-	-	-	327,059.44	327,059.44
负债总计	-	-	-	1,734,925.41	1,734,925.41
利率敏感度缺口	29,032,444.08	-	-	287,608,113.59	316,640,557.67

注：上表按金融资产和金融负债的重新定价日或到期日孰早者进行分类。

7.4.13.4.1.2 利率风险的敏感性分析

本基金本期末及上年度末未持有债券投资组合，因此市场利率的变动对于本基金资产净值无重大影响。

7.4.13.4.2 外汇风险

本基金的所有资产及负债以人民币计价，因此无外汇风险。

7.4.13.4.3 其他价格风险

其他价格风险是指基金所持金融工具的公允价值或未来现金流量因除市场利率和外汇汇率以外的市场价格因素变动而发生波动的风险。本基金所面临的其他价格风险来源于单个证券发行主体自身经营情况或特殊事项的影响，也可能来源于证券市场整体波动的影响。本基金通过投资组合的分散化降低其他价格风险，并且本基金基金管理人每日对本基金所持有的证券价格实施监控。

7.4.13.4.3.1 其他价格风险敞口

金额单位：人民币元

项目	本期末		上年度末	
	2023 年 12 月 31 日		2022 年 12 月 31 日	
	公允价值	占基金	公允价值	占基金

		资产净 值比例 (%)		资产净 值比例 (%)
交易性金融资产—股票投资	2,644,954,855.67	95.28	288,202,068.64	91.02
交易性金融资产—基金投资	-	-	-	-
交易性金融资产—债券投资	-	-	-	-
交易性金融资产—贵金属投资	-	-	-	-
衍生金融资产—权证投资	-	-	-	-
其他	-	-	-	-
合计	2,644,954,855.67	95.28	288,202,068.64	91.02

注：其他价格风险是指基金所持金融工具的公允价值或未来现金流量因除市场利率和外汇汇率以外的市场价格因素变动而发生波动的风险，主要涉及股票、可转债、可交换债、权证等交易性金融资产。

7.4.13.4.3.2 其他价格风险的敏感性分析

金鹰科技创新股票 A

分析	相关风险变量的变动	对资产负债表日基金资产净值的 影响金额（单位：人民币元）	
		本期末	上年度末
		2023 年 12 月 31 日	2022 年 12 月 31 日
	业绩比较基准变动+5%	95,386,375.17	17,433,670.29
	业绩比较基准变动-5%	-95,386,375.17	-17,433,670.29

金鹰科技创新股票 C

分析	相关风险变量的变动	对资产负债表日基金资产净值的 影响金额（单位：人民币元）	
		本期末	上年度末
		2023 年 12 月 31 日	2022 年 12 月 31 日
	业绩比较基准变动+5%	2,777,872.76	-
	业绩比较基准变动-5%	-2,777,872.76	-

注：本基金于 2023 年 8 月 14 日起增加 C 类份额类别，无上年度末数据。

7.4.14 公允价值

7.4.14.1 金融工具公允价值计量的方法

本基金对以公允价值进行后续计量的金融资产与金融负债根据对计量整体具有重大意义的最低层级的输入值确定公允价值计量层级。公允价值计量层次可分为：

第一层次输入值是在计量日能够取得的相同资产或负债在活跃市场上未经调整的报价。

第二层次输入值是除第一层次输入值外相关资产或负债直接或间接可观察的输入值。

第三层次输入值是相关资产或负债的不可观察输入值。

7.4.14.2 持续的以公允价值计量的金融工具

7.4.14.2.1 各层次金融工具的公允价值

单位：人民币元

公允价值计量结果所属的层次	本期末	上年度末
	2023 年 12 月 31 日	2022 年 12 月 31 日
第一层次	2,644,954,855.67	288,202,068.64
第二层次	-	-
第三层次	-	-
合计	2,644,954,855.67	288,202,068.64

7.4.14.2.2 公允价值所属层次间的重大变动

本基金本报告期内无公允价值所属层级间的重大变动。

对于证券交易所上市的证券，若出现重大事项停牌、交易不活跃、或属于非公开发行等情况，本基金分别于停牌日至交易恢复活跃日期间、交易不活跃期间及限售期间将相关证券的公允价值列入第二层级或第三层级，上述事项解除时将相关证券的公允价值列入第一层级。

7.4.14.2.3 第三层次公允价值余额及变动情况

7.4.14.2.3.1 第三层次公允价值余额及变动情况

单位：人民币元

项目	本期		
	2023 年 1 月 1 日至 2023 年 12 月 31 日		
	交易性金融资产		合计
债券投资	股票投资		
期初余额	-	-	-
当期购买	-	-	-
当期出售 / 结算	-	-	-
转入第三 层次	-	-	-
转出第三 层次	-	-	-

当期利得或损失总额	-	-	-
其中：计入损益的利得或损失	-	-	-
计入其他综合收益的利得或损失（若有）	-	-	-
期末余额	-	-	-
期末仍持有的第三层次金融资产计入本期损益的未实现利得或损失的变动——公允价值变动损益	-	-	-
项目	上年度可比期间 2022 年 1 月 1 日至 2022 年 12 月 31 日		
	交易性金融资产		合计
	债券投资	股票投资	
期初余额	-	-	-
当期购买	-	-	-
当期出售/结算	-	-	-
转入第三层次	-	1,404,912.07	1,404,912.07
转出第三层次	-	1,134,194.37	1,134,194.37
当期利得或损失总额	-	-270,717.70	-270,717.70
其中：计入损益的利得或损失	-	-270,717.70	-270,717.70
计入其他综合收益的利得或损失（若有）	-	-	-
期末余额	-	-	-
期末仍持有的第三层次金融资产计入本期损益的未	-	-	-

实现利得或损失的变动——公允价值变动损益			
----------------------	--	--	--

注：本基金本年度无第三层次公允价值余额及变动情况。

7.4.14.3 非持续的以公允价值计量的金融工具的说明

于 2023 年 12 月 31 日，本基金无非持续的以公允价值计量的金融工具。

7.4.14.4 不以公允价值计量的金融工具的相关说明

不以公允价值计量的金融工具主要包括应收款项、卖出回购金融资产和其他金融负债，其账面价值与公允价值之间无重大差异。

7.4.15 有助于理解和分析会计报表需要说明的其他事项

于 2023 年 12 月 31 日，本基金无有助于理解和分析会计报表需要说明的其他事项。

§8 投资组合报告

8.1 期末基金资产组合情况

金额单位：人民币元

序号	项目	金额	占基金总资产的比例 (%)
1	权益投资	2,644,954,855.67	93.81
	其中：股票	2,644,954,855.67	93.81
2	基金投资	-	-
3	固定收益投资	-	-
	其中：债券	-	-
	资产支持证券	-	-
4	贵金属投资	-	-
5	金融衍生品投资	-	-
6	买入返售金融资产	-	-
	其中：买断式回购的买入返售金融资产	-	-
7	银行存款和结算备付金合计	164,426,334.00	5.83
8	其他各项资产	10,088,460.17	0.36

9	合计	2,819,469,649.84	100.00
---	----	------------------	--------

注：其他各项资产包括：存出保证金、应收利息（股利）、应收证券清算款、应收申购款、待摊费用、其他应收款。

8.2 报告期末按行业分类的股票投资组合

8.2.1 报告期末按行业分类的境内股票投资组合

代码	行业类别	公允价值（元）	占基金资产净值比例（%）
A	农、林、牧、渔业	-	-
B	采矿业	119,914,966.33	4.32
C	制造业	1,658,603,744.63	59.75
D	电力、热力、燃气及水生产和供应业	-	-
E	建筑业	-	-
F	批发和零售业	-	-
G	交通运输、仓储和邮政业	-	-
H	住宿和餐饮业	-	-
I	信息传输、软件和信息技术服务业	605,450,098.28	21.81
J	金融业	-	-
K	房地产业	-	-
L	租赁和商务服务业	-	-
M	科学研究和技术服务业	64,448,341.65	2.32
N	水利、环境和公共设施管理业	-	-
O	居民服务、修理和其他服务业	-	-
P	教育	-	-
Q	卫生和社会工作	-	-
R	文化、体育和娱乐业	196,537,704.78	7.08
S	综合	-	-
	合计	2,644,954,855.67	95.28

8.2.2 报告期末按行业分类的港股通投资股票投资组合

本基金本报告期末未持有通过港股通投资的股票。

8.3 期末按公允价值占基金资产净值比例大小排序的所有股票投资明细

金额单位：人民币元

序号	股票代码	股票名称	数量（股）	公允价值	占基金资产净值比例（%）
1	300036	超图软件	6,170,066	128,954,379.40	4.65
2	000997	新大陆	5,170,000	101,383,700.00	3.65
3	002465	海格通信	7,770,000	99,844,500.00	3.60
4	000066	中国长城	9,570,000	96,848,400.00	3.49
5	600699	均胜电子	5,170,111	92,855,193.56	3.34
6	003021	兆威机电	957,999	90,042,326.01	3.24
7	300115	长盈精密	6,670,032	88,377,924.00	3.18
8	688001	华兴源创	2,210,039	77,240,863.05	2.78
9	603501	韦尔股份	717,075	76,519,073.25	2.76
10	002635	安洁科技	4,670,081	76,262,422.73	2.75
11	002045	国光电器	4,570,000	76,090,500.00	2.74
12	688088	虹软科技	1,770,060	72,643,262.40	2.62
13	300602	飞荣达	3,970,001	71,737,918.07	2.58
14	300709	精研科技	2,270,000	70,801,300.00	2.55
15	688039	当虹科技	1,790,033	64,727,593.28	2.33
16	300081	恒信东方	5,579,943	64,448,341.65	2.32
17	002384	东山精密	3,379,956	61,447,600.08	2.21
18	603002	宏昌电子	8,600,050	54,008,314.00	1.95
19	300133	华策影视	9,170,090	53,828,428.30	1.94
20	300782	卓胜微	377,050	53,164,050.00	1.92
21	300413	芒果超媒	1,970,000	49,644,000.00	1.79
22	600547	山东黄金	2,170,077	49,629,660.99	1.79
23	000676	智度股份	5,670,082	49,499,815.86	1.78
24	300182	捷成股份	9,700,000	49,276,000.00	1.77
25	603005	晶方科技	2,170,096	47,655,308.16	1.72
26	300426	唐德影视	3,970,016	43,789,276.48	1.58
27	002597	金禾实业	1,969,980	43,162,261.80	1.55
28	300793	佳禾智能	1,960,000	42,551,600.00	1.53
29	688579	山大地纬	3,170,000	40,259,000.00	1.45
30	002957	科瑞技术	1,970,000	37,843,700.00	1.36
31	000777	中核科技	2,570,000	37,367,800.00	1.35
32	688661	和林微纳	797,066	36,521,564.12	1.32
33	603236	移远通信	670,080	36,016,800.00	1.30

34	000555	神州信息	3,170,000	35,789,300.00	1.29
35	301312	智立方	297,050	32,182,397.00	1.16
36	000887	中鼎股份	2,570,000	31,790,900.00	1.15
37	688025	杰普特	337,000	31,189,350.00	1.12
38	600489	中金黄金	2,970,059	29,581,787.64	1.07
39	688058	宝兰德	617,003	29,128,711.63	1.05
40	300718	长盛轴承	1,570,000	29,123,500.00	1.05
41	002237	恒邦股份	2,670,000	28,782,600.00	1.04
42	300556	丝路视觉	773,800	28,514,530.00	1.03
43	301338	凯格精机	667,009	27,347,369.00	0.99
44	600733	北汽蓝谷	4,170,000	25,562,100.00	0.92
45	688008	澜起科技	397,000	23,327,720.00	0.84
46	688201	信安世纪	1,170,155	23,028,650.40	0.83
47	688312	燕麦科技	1,070,092	22,097,399.80	0.80
48	000603	盛达资源	1,970,074	21,769,317.70	0.78
49	601069	西部黄金	1,570,000	18,934,200.00	0.68
50	688608	恒玄科技	107,000	16,506,890.00	0.59
51	000559	万向钱潮	3,170,000	16,452,300.00	0.59
52	603232	格尔软件	1,170,099	16,018,655.31	0.58
53	301270	汉仪股份	390,000	15,502,500.00	0.56
54	300246	宝莱特	570,000	5,871,000.00	0.21
55	300473	德尔股份	110,000	2,010,800.00	0.07

8.4 报告期内股票投资组合的重大变动

8.4.1 累计买入金额超出期初基金资产净值2%或前20名的股票明细

金额单位：人民币元

序号	股票代码	股票名称	本期累计买入金额	占期初基金资产净值比例 (%)
1	000066	中国长城	146,122,814.21	46.15
2	603501	韦尔股份	141,602,580.91	44.72
3	600699	均胜电子	123,886,767.19	39.13
4	002465	海格通信	117,237,884.53	37.03
5	300036	超图软件	112,869,736.10	35.65
6	002475	立讯精密	94,595,030.82	29.87
7	000997	新大陆	94,529,171.03	29.85
8	300182	捷成股份	90,872,193.43	28.70
9	300031	宝通科技	90,029,266.09	28.43
10	688039	当虹科技	82,104,470.31	25.93

11	300782	卓胜微	81,577,191.55	25.76
12	600498	烽火通信	81,491,715.90	25.74
13	002517	恺英网络	78,147,630.97	24.68
14	003021	兆威机电	77,105,531.76	24.35
15	688088	虹软科技	76,807,987.58	24.26
16	300115	长盈精密	76,375,801.48	24.12
17	688001	华兴源创	75,006,641.10	23.69
18	300413	芒果超媒	74,189,145.93	23.43
19	300602	飞荣达	74,019,210.41	23.38
20	002123	梦网科技	73,564,196.45	23.23
21	002384	东山精密	73,322,956.48	23.16
22	601727	上海电气	72,734,504.91	22.97
23	002045	国光电器	71,564,231.01	22.60
24	002635	安洁科技	71,391,693.74	22.55
25	000555	神州信息	64,823,013.66	20.47
26	000887	中鼎股份	63,566,520.69	20.08
27	600150	中国船舶	61,635,151.53	19.47
28	600547	山东黄金	61,261,884.86	19.35
29	300133	华策影视	60,800,452.30	19.20
30	603002	宏昌电子	59,579,768.99	18.82
31	300709	精研科技	56,450,427.57	17.83
32	300426	唐德影视	56,109,765.58	17.72
33	301338	凯格精机	55,253,307.59	17.45
34	688008	澜起科技	53,547,602.90	16.91
35	603005	晶方科技	53,343,744.78	16.85
36	002600	领益智造	52,332,173.38	16.53
37	300081	恒信东方	52,310,215.46	16.52
38	688579	山大地纬	51,576,615.42	16.29
39	002291	遥望科技	48,294,838.47	15.25
40	688201	信安世纪	47,419,943.21	14.98
41	600489	中金黄金	47,127,704.77	14.88
42	300113	顺网科技	47,005,606.23	14.85
43	601336	新华保险	46,929,005.17	14.82
44	000603	盛达资源	46,920,877.75	14.82
45	002237	恒邦股份	46,192,059.75	14.59
46	688661	和林微纳	45,248,264.55	14.29
47	603893	瑞芯微	42,270,705.17	13.35
48	000676	智度股份	42,143,914.64	13.31
49	002597	金禾实业	42,032,241.50	13.27
50	300793	佳禾智能	41,896,002.93	13.23
51	600633	浙数文化	41,759,462.86	13.19
52	300223	北京君正	41,736,100.57	13.18
53	601858	中国科传	40,099,416.62	12.66

54	300718	长盛轴承	39,411,816.24	12.45
55	300785	值得买	37,957,516.30	11.99
56	300302	同有科技	37,775,120.13	11.93
57	688025	杰普特	36,787,727.21	11.62
58	603236	移远通信	35,348,707.00	11.16
59	603773	沃格光电	35,320,312.12	11.15
60	002957	科瑞技术	35,036,970.70	11.07
61	301312	智立方	34,821,846.03	11.00
62	000777	中核科技	33,981,435.25	10.73
63	301377	鼎泰高科	32,638,645.00	10.31
64	603232	格尔软件	31,933,712.60	10.09
65	601318	中国平安	30,842,609.92	9.74
66	300251	光线传媒	29,592,206.77	9.35
67	301270	汉仪股份	28,845,209.78	9.11
68	300291	百纳千成	28,051,382.81	8.86
69	300007	汉威科技	27,890,759.24	8.81
70	300043	星辉娱乐	27,395,634.00	8.65
71	002605	姚记科技	26,509,304.84	8.37
72	600158	中体产业	25,873,610.22	8.17
73	600733	北汽蓝谷	25,028,204.00	7.90
74	603357	设计总院	24,955,388.72	7.88
75	688258	卓易信息	24,398,993.85	7.71
76	000559	万向钱潮	24,307,656.00	7.68
77	603496	恒为科技	22,773,045.00	7.19
78	300351	永贵电器	22,271,400.77	7.03
79	600640	国脉文化	22,250,778.00	7.03
80	603108	润达医疗	21,772,872.03	6.88
81	603918	金桥信息	21,475,675.94	6.78
82	688158	优刻得	21,394,637.13	6.76
83	601069	西部黄金	20,763,548.40	6.56
84	688312	燕麦科技	20,331,925.06	6.42
85	300083	创世纪	19,168,340.34	6.05
86	300556	丝路视觉	18,086,216.58	5.71
87	688058	宝兰德	17,972,004.22	5.68
88	600037	歌华有线	17,140,319.97	5.41
89	300570	太辰光	16,877,825.20	5.33
90	601611	中国核建	16,485,286.80	5.21
91	688608	恒玄科技	16,481,414.07	5.21
92	002903	宇环数控	16,419,359.50	5.19
93	002739	万达电影	15,536,811.50	4.91
94	002343	慈文传媒	15,210,750.60	4.80
95	688256	寒武纪	15,169,373.48	4.79
96	688561	奇安信	14,835,244.28	4.69

97	600839	四川长虹	14,651,979.26	4.63
98	000837	秦川机床	14,639,764.29	4.62
99	601628	中国人寿	14,541,540.00	4.59
100	002153	石基信息	13,044,619.74	4.12
101	688023	安恒信息	13,025,815.13	4.11
102	600584	长电科技	12,889,193.00	4.07
103	603103	横店影视	12,438,406.00	3.93
104	688213	思特威	12,423,805.69	3.92
105	300997	欢乐家	12,258,048.89	3.87
106	600446	金证股份	12,179,646.00	3.85
107	002036	联创电子	11,544,228.00	3.65
108	301316	慧博云通	11,078,276.00	3.50
109	600977	中国电影	10,928,366.13	3.45
110	300331	苏大维格	9,847,249.00	3.11
111	300299	富春股份	9,844,955.00	3.11
112	688220	翱捷科技	9,501,079.16	3.00
113	300246	宝莱特	9,220,007.54	2.91
114	601989	中国重工	9,157,178.00	2.89
115	003029	吉大正元	9,104,334.00	2.88
116	603551	奥普家居	8,417,820.00	2.66
117	600072	中船科技	8,194,790.00	2.59
118	600685	中船防务	8,074,999.00	2.55
119	601899	紫金矿业	7,923,752.00	2.50
120	600085	同仁堂	7,294,792.62	2.30
121	601319	中国人保	7,292,207.00	2.30
122	300528	幸福蓝海	7,116,483.40	2.25
123	688286	敏芯股份	7,037,787.08	2.22
124	601985	中国核电	6,983,385.00	2.21
125	001330	博纳影业	6,544,887.96	2.07

注：买入金额按买卖成交金额（成交单价乘以成交数量）填列，不考虑相关交易费用。

8.4.2 累计卖出金额超出期初基金资产净值2%或前20名的股票明细

金额单位：人民币元

序号	股票代码	股票名称	本期累计卖出金额	占期初基金资产净值比例 (%)
1	300031	宝通科技	100,871,544.55	31.86
2	002475	立讯精密	92,955,117.63	29.36
3	002123	梦网科技	79,811,345.31	25.21
4	603501	韦尔股份	78,336,812.23	24.74

5	002517	恺英网络	78,025,585.00	24.64
6	603496	恒为科技	77,027,586.88	24.33
7	600498	烽火通信	73,817,808.65	23.31
8	600150	中国船舶	70,506,117.10	22.27
9	601727	上海电气	68,502,418.82	21.63
10	600633	浙数文化	62,600,187.95	19.77
11	000066	中国长城	55,184,113.32	17.43
12	601858	中国科传	51,066,435.15	16.13
13	002600	领益智造	50,472,834.00	15.94
14	300782	卓胜微	49,184,499.50	15.53
15	300113	顺网科技	46,012,057.67	14.53
16	601336	新华保险	43,359,117.21	13.69
17	300302	同有科技	40,310,825.33	12.73
18	300182	捷成股份	38,864,896.78	12.27
19	600977	中国电影	37,349,241.45	11.80
20	000555	神州信息	36,598,705.00	11.56
21	688039	当虹科技	36,569,098.04	11.55
22	603773	沃格光电	36,280,765.69	11.46
23	300785	值得买	35,862,996.95	11.33
24	600640	国脉文化	35,581,610.00	11.24
25	300223	北京君正	35,487,387.28	11.21
26	300229	拓尔思	34,798,458.85	10.99
27	002291	遥望科技	34,658,448.56	10.95
28	301338	凯格精机	34,562,490.43	10.92
29	301377	鼎泰高科	34,534,383.00	10.91
30	603893	瑞芯微	34,203,928.93	10.80
31	688088	虹软科技	32,417,584.14	10.24
32	000887	中鼎股份	30,800,803.00	9.73
33	603108	润达医疗	30,651,500.79	9.68
34	300007	汉威科技	30,368,229.86	9.59
35	603357	设计总院	29,182,697.57	9.22
36	600699	均胜电子	29,114,514.71	9.19
37	603918	金桥信息	29,040,215.38	9.17
38	688008	澜起科技	28,892,933.76	9.12
39	002465	海格通信	28,458,898.95	8.99
40	601318	中国平安	28,330,521.40	8.95
41	300251	光线传媒	26,658,003.00	8.42
42	300043	星辉娱乐	25,340,590.58	8.00
43	300351	永贵电器	23,781,210.00	7.51
44	688256	寒武纪	23,470,008.88	7.41
45	300291	百纳千成	23,438,123.32	7.40
46	603232	格尔软件	23,372,926.09	7.38
47	688158	优刻得	21,899,738.06	6.92

48	688258	卓易信息	21,705,646.35	6.85
49	300570	太辰光	21,416,130.57	6.76
50	002605	姚记科技	21,069,571.00	6.65
51	300413	芒果超媒	21,035,639.15	6.64
52	600158	中体产业	20,987,775.12	6.63
53	300083	创世纪	18,183,011.03	5.74
54	000997	新大陆	17,855,285.00	5.64
55	000837	秦川机床	17,427,079.00	5.50
56	300709	精研科技	17,215,800.77	5.44
57	300017	网宿科技	17,196,669.00	5.43
58	601611	中国核建	17,108,616.00	5.40
59	300426	唐德影视	17,062,919.50	5.39
60	600037	歌华有线	16,789,732.14	5.30
61	002903	宇环数控	16,577,242.00	5.24
62	600489	中金黄金	16,406,410.60	5.18
63	688095	福昕软件	15,431,557.49	4.87
64	002739	万达电影	15,071,773.50	4.76
65	000603	盛达资源	14,957,969.00	4.72
66	300115	长盈精密	14,569,057.91	4.60
67	600839	四川长虹	13,931,737.36	4.40
68	002237	恒邦股份	13,654,454.94	4.31
69	688213	思特威	13,595,968.89	4.29
70	002036	联创电子	13,548,196.80	4.28
71	002343	慈文传媒	12,919,842.00	4.08
72	603103	横店影视	12,898,603.00	4.07
73	688201	信安世纪	12,588,809.12	3.98
74	601628	中国人寿	12,508,359.04	3.95
75	300556	丝路视觉	12,463,394.00	3.94
76	002384	东山精密	12,427,510.00	3.92
77	002153	石基信息	12,411,669.81	3.92
78	600584	长电科技	12,307,105.16	3.89
79	688561	奇安信	11,965,650.84	3.78
80	300299	富春股份	11,827,065.93	3.74
81	300997	欢乐家	11,561,495.00	3.65
82	600446	金证股份	11,473,152.00	3.62
83	301270	汉仪股份	10,759,685.79	3.40
84	600547	山东黄金	10,354,523.50	3.27
85	688025	杰普特	10,161,777.90	3.21
86	301316	慧博云通	10,062,583.04	3.18
87	688220	翱捷科技	9,764,816.26	3.08
88	688023	安恒信息	9,660,652.78	3.05
89	300331	苏大维格	9,584,620.00	3.03
90	603002	宏昌电子	9,543,337.00	3.01

91	301312	智立方	9,072,446.00	2.87
92	300718	长盛轴承	8,716,670.00	2.75
93	601989	中国重工	8,449,273.00	2.67
94	603551	奥普家居	8,359,452.92	2.64
95	300246	宝莱特	8,235,531.00	2.60
96	600685	中船防务	8,101,283.00	2.56
97	600072	中船科技	7,853,500.00	2.48
98	601899	紫金矿业	7,647,442.00	2.42
99	003029	吉大正元	7,551,291.00	2.38
100	600085	同仁堂	7,456,027.00	2.35
101	000559	万向钱潮	7,318,384.00	2.31
102	601985	中国核电	6,818,608.00	2.15
103	601319	中国人保	6,596,797.00	2.08
104	688286	敏芯股份	6,542,658.36	2.07
105	300528	幸福蓝海	6,508,792.20	2.06
106	002635	安洁科技	6,323,043.78	2.00

注：卖出金额按买卖成交金额（成交单价乘以成交数量）填列，不考虑相关交易费用。

8.4.3 买入股票的成本总额及卖出股票的收入总额

单位：人民币元

买入股票成本（成交）总额	5,031,683,734.80
卖出股票收入（成交）总额	2,852,615,603.07

注：“买入股票成本”或“卖出股票收入”均按买卖成交金额（成交单价乘以成交数量）填列，不考虑相关交易费用。

8.5 期末按债券品种分类的债券投资组合

本基金本报告期末未持有债券。

8.6 期末按公允价值占基金资产净值比例大小排序的前五名债券投资明细

本基金本报告期末未持有债券。

8.7 期末按公允价值占基金资产净值比例大小排序的所有资产支持证券投资明细

本基金本报告期末未持有资产支持证券。

8.8 报告期末按公允价值占基金资产净值比例大小排序的前五名贵金属投资明细

本基金本报告期末未持有贵金属。

8.9 期末按公允价值占基金资产净值比例大小排序的前五名权证投资明细

本基金本报告期末未持有权证。

8.10 本基金投资股指期货的投资政策

无。

8.11 报告期末本基金投资的国债期货交易情况说明

无。

8.12 投资组合报告附注

8.12.1 本基金投资的前十名证券的发行主体之一的上海电气集团股份有限公司在报告编制日前一年内曾受到中国证券监督管理委员会的处罚。该证券的投资符合本基金管理人内部投资决策。

除上述主体外，基金管理人未发现本基金投资的前十名证券的发行主体出现本期被监管部门立案调查，或在报告编制日前一年内受到公开谴责、处罚的情形。

8.12.2 本基金投资的前十名股票没有超出基金合同规定的备选股票库。

8.12.3 期末其他各项资产构成

单位：人民币元

序号	名称	金额
1	存出保证金	549,387.93
2	应收清算款	778,368.63
3	应收股利	-
4	应收利息	-
5	应收申购款	8,760,703.61
6	其他应收款	-
7	待摊费用	-
8	其他	-
9	合计	10,088,460.17

8.12.4 期末持有的处于转股期的可转换债券明细

本基金本报告期末未持有处于转股期的可转换债券。

8.12.5 期末前十名股票中存在流通受限情况的说明

本基金本报告期末前十名股票中不存在流通受限证券。

8.12.6 投资组合报告附注的其他文字描述部分

由于四舍五入的原因，分项之和与合计项之间可能存在尾差。

§9 基金份额持有人信息

9.1 期末基金份额持有人户数及持有人结构

份额单位：份

份额级别	持有人户数(户)	户均持有的基金份额	持有人结构			
			机构投资者		个人投资者	
			持有份额	占总份额比例	持有份额	占总份额比例
金鹰科技创新股票 A	83,793	16,420.60	675,148,331.99	49.07%	700,782,806.53	50.93%
金鹰科技创新股票 C	38,220	20,862.43	659,076,292.57	82.66%	138,285,947.17	17.34%
合计	122,013	17,811.98	1,334,224,624.56	61.39%	839,068,753.70	38.61%

9.2 期末上市基金前十名持有人

本基金非上市基金。

9.3 期末基金管理人的从业人员持有本基金的情况

项目	份额级别	持有份额总数（份）	占基金总份额比例
基金管理人所有从业人员持	金鹰科技创新股票 A	856,341.34	0.06%

有本基金	金鹰科技创新股票 C	19,066.15	0.00%
	合计	875,407.49	0.04%

9.4 期末基金管理人的从业人员持有本开放式基金份额总量区间情况

项目	份额级别	持有基金份额总量的数量区间（万份）
本公司高级管理人员、基金投资和研究部门负责人持有本开放式基金	金鹰科技创新股票 A	10~50
	金鹰科技创新股票 C	0~10
	合计	10~50
本基金基金经理持有本开放式基金	金鹰科技创新股票 A	0~10
	金鹰科技创新股票 C	0
	合计	0~10

9.5 期末兼任私募资产管理计划投资经理的基金经理本人及其直系亲属持有本人管理的产品情况

基金经理姓名	产品类型	持有本人管理的产品份额总量的数量区间（万份）
陈颖	公募基金	0~10
	私募资产管理计划	>100
	合计	>100

9.6 发起式基金发起资金持有份额情况

本基金非发起式基金。

§10 开放式基金份额变动

单位：份

项目	金鹰科技创新股票 A	金鹰科技创新股票 C
基金合同生效日（2015 年 4 月 30 日）基金份额总额	1,886,895,393.11	-
本报告期期初基金份额总额	268,322,796.36	-
本报告期基金总申购份额	1,785,904,048.72	929,746,258.04
减：本报告期基金总赎回份额	678,295,706.56	132,384,018.30
本报告期基金拆分变动份额	-	-
本报告期期末基金份额总额	1,375,931,138.52	797,362,239.74

§11 重大事件揭示

11.1 基金份额持有人大会决议

本基金报告期内未召开基金份额持有人大会。

11.2 基金管理人、基金托管人的专门基金托管部门的重大人事变动

- 1、本报告期内，本基金管理人无重大人事变动。
- 2、本报告期内，本基金托管人的专门基金托管部门无重大人事变动。

11.3 涉及基金管理人、基金财产、基金托管业务的诉讼

本基金报告期内无涉及基金管理人、基金财产、基金托管业务的诉讼。

11.4 基金投资策略的改变

本基金报告期内没有改变基金投资策略。

11.5 本报告期持有的基金发生的重大影响事件

本基金报告期内未持有基金。

11.6 为基金进行审计的会计师事务所情况

为本基金审计的会计师事务所为中审众环会计师事务所（特殊普通合伙），已连续为本基金提供 9 年审计服务。

本报告期内实际应支付会计师事务所的审计费为 45000 元。

11.7 管理人、托管人及其高级管理人员受稽查或处罚等情况

11.7.1 管理人及其高级管理人员受稽查或处罚等情况

本报告期内，管理人及其高级管理人员未受到稽查或处罚。

11.7.2 托管人及其高级管理人员受稽查或处罚等情况

本报告期，托管人托管业务部门及其高级管理人员未受到稽查或处罚。

11.8 基金租用证券公司交易单元的有关情况

11.8.1 基金租用证券公司交易单元进行股票投资及佣金支付情况

金额单位：人民币元

券商名称	交易单元数量	股票交易		应支付该券商的佣金		备注
		成交金额	占当期股票成交总额的 比例	佣金	占当期佣金总量的 比例	
天风证券	4	1,486,243,917.82	18.85%	1,377,284.55	20.06%	-
安信证券	2	1,327,521,355.63	16.84%	1,182,469.16	17.22%	-
五矿证券	4	668,538,005.61	8.48%	487,090.56	7.10%	-
长城证券	2	568,047,370.71	7.21%	418,026.69	6.09%	-
招商证券	1	422,201,986.77	5.36%	395,142.69	5.76%	-
粤开证券（联讯）	1	394,134,014.08	5.00%	366,064.53	5.33%	-
太平洋证券	4	374,063,800.12	4.74%	347,236.70	5.06%	-
西部证券	1	304,361,529.90	3.86%	223,980.97	3.26%	-
申万宏源证券	1	291,676,199.07	3.70%	271,387.20	3.95%	-
国信证券	1	279,734,803.77	3.55%	257,718.27	3.75%	-
兴业证券	1	245,085,394.08	3.11%	229,379.75	3.34%	-
中信建投证券	3	222,831,431.05	2.83%	205,295.51	2.99%	-
东北证券	3	209,157,937.12	2.65%	171,557.71	2.50%	-
民生证券	6	193,014,288.55	2.45%	177,823.88	2.59%	-
方正证券	2	159,664,373.13	2.03%	147,098.14	2.14%	-
国联证券	1	146,337,620.72	1.86%	105,549.85	1.54%	-
国盛证券	2	106,857,060.52	1.36%	100,006.51	1.46%	-
德邦证券	1	103,337,604.14	1.31%	74,537.37	1.09%	-
西南证券	2	96,609,733.20	1.23%	89,005.77	1.30%	-
银河证券	2	94,692,931.35	1.20%	69,683.03	1.02%	-
长江证券	1	86,332,479.09	1.10%	79,539.24	1.16%	-
国泰君安证券	1	69,573,487.61	0.88%	64,792.10	0.94%	-
山西证券	1	34,033,759.15	0.43%	24,549.56	0.36%	-
中信证券华南（广证）	3	-	-	-	-	-
民族证券	1	-	-	-	-	-
华林证券	3	-	-	-	-	-
广发证券	2	-	-	-	-	-
海通证券	2	-	-	-	-	-
中信证券	2	-	-	-	-	-
国都证券	1	-	-	-	-	-

东莞证券	1	-	-	-	-	-
信达证券	2	-	-	-	-	-
中金公司	1	-	-	-	-	-
华创证券	1	-	-	-	-	-
华泰证券	2	-	-	-	-	-
平安证券	2	-	-	-	-	-
爱建证券	1	-	-	-	-	-
渤海证券	2	-	-	-	-	-
财达证券	1	-	-	-	-	-
财信证券（财富）	1	-	-	-	-	-
财通证券	2	-	-	-	-	-
东方证券	1	-	-	-	-	-
东海证券	1	-	-	-	-	-
东吴证券	2	-	-	-	-	-
东兴证券	2	-	-	-	-	-
国金证券	2	-	-	-	-	-
红塔证券	1	-	-	-	-	-
华安证券	1	-	-	-	-	-
江海证券	2	-	-	-	-	-
金元证券	1	-	-	-	-	-
九州（天源） 证券	2	-	-	-	-	-
开源证券	3	-	-	-	-	-
中泰证券（齐鲁）	5	-	-	-	-	-
首创证券	1	-	-	-	-	-
万联证券	1	-	-	-	-	-
新时代证券	3	-	-	-	-	-
浙商证券	2	-	-	-	-	-
中金财富（中投证券）	1	-	-	-	-	-
中银国际证券	1	-	-	-	-	-
华宝证券	2	-	-	-	-	退租 2 个
国新证券（华融）	4	-	-	-	-	-
大同证券	1	-	-	-	-	-
华西证券	1	-	-	-	-	-
甬兴证券（上海华信证券）	1	-	-	-	-	-
华福证券	1	-	-	-	-	-
联储证券	6	-	-	-	-	-
申港证券	1	-	-	-	-	-

中邮证券	2	-	-	-	-	退租 1 个
------	---	---	---	---	---	--------

注：本基金管理人负责选择证券经营机构，租用其交易单位作为本基金的专用交易单位。本基金专用交易单位的选择标准如下：

- (1) 经营行为稳健规范，内控制度健全，在业内有良好的声誉；
- (2) 具备基金运作所需的高效、安全的通讯条件，交易设施满足基金进行证券交易的需要；
- (3) 具有较强的全方位金融服务能力和水平，包括但不限于：有较好的研究能力和行业分析能力，能及时、全面地向公司提供高质量的关于宏观、行业及市场走向、个股分析报告及丰富全面的信息服务；能根据公司所管理基金的特定要求，提供专门研究报告，具有开发量化投资组合模型的能力；能积极为公司投资业务的开展，投资信息的交流以及其他方面业务的开展提供良好的服务和支持。

本基金专用交易单位的选择程序如下：

- (1) 本基金管理人根据上述标准考察后确定选用交易单位的证券经营机构。
- (2) 基金管理人和被选中的证券经营机构签订交易单位租用协议。

11.8.2 基金租用证券公司交易单元进行其他证券投资的情况

金额单位：人民币元

券商名称	债券交易		债券回购交易		权证交易	
	成交金额	占当期债券成交总额的比例	成交金额	占当期债券回购成交总额的比例	成交金额	占当期权证成交总额的比例
天风证券	6,992,020.00	38.61%	-	-	-	-
安信证券	4,121,745.96	22.76%	-	-	-	-
西南证券	6,993,925.00	38.62%	-	-	-	-

11.9 其他重大事件

序号	公告事项	法定披露方式	法定披露日期
1	金鹰科技创新股票型证券投资基金 2022 年四季度报告	证监会规定媒介	2023-01-20
2	金鹰基金管理有限公司旗下基金 2022 年第四季度报告提示性公告	证监会规定媒介	2023-01-20
3	金鹰基金管理有限公司关于公司旗下基金固	证监会规定媒介	2023-01-31

	定收益品种估值方法调整的公告		
4	金鹰基金管理有限公司关于官网、网上交易和微信理财宝系统维护暂停使用公告	证监会规定媒介	2023-02-10
5	金鹰基金管理有限公司旗下部分基金新增兴业证券股份有限公司为代销机构并开通基金转换、基金定投业务及费率优惠的公告	证监会规定媒介	2023-02-16
6	金鹰基金管理有限公司部分基金新增广发证券股份有限公司为代销机构并开通基金转换、基金定投业务及费率优惠的公告	证监会规定媒介	2023-03-22
7	金鹰科技创新股票型证券投资基金 2022 年年度报告	证监会规定媒介	2023-03-30
8	金鹰基金管理有限公司旗下基金 2022 年年度报告提示性公告	证监会规定媒介	2023-03-30
9	金鹰基金管理有限公司关于网上交易和微信理财宝系统维护暂停使用公告	证监会规定媒介	2023-03-31
10	金鹰基金管理有限公司部分基金新增恒泰证券股份有限公司为代销机构并开通基金转换、基金定投业务及费率优惠的公告	证监会规定媒介	2023-04-03
11	金鹰基金管理有限公司部分基金新增中山证券有限责任公司为代销机构并开通基金转换、基金定投业务及费率优惠的公告	证监会规定媒介	2023-04-06
12	金鹰科技创新股票型证券投资基金 2023 年一季度报告	证监会规定媒介	2023-04-21
13	金鹰基金管理有限公司旗下基金 2023 年一季度报告提示性公告	证监会规定媒介	2023-04-21
14	金鹰基金管理有限公司旗下部分基金新增广发银行股份有限公司为代销机构并开通基金转换、基金定投业务及费率优惠的公告	证监会规定媒介	2023-05-08
15	金鹰基金管理有限公司旗下部分基金新增博时财富基金销售有限公司为代销机构并开通基金转换、基金定投业务及费率优惠的公告	证监会规定媒介	2023-05-09
16	金鹰基金管理有限公司关于旗下部分基金参与平安银行股份有限公司代销机构费率优惠活动的公告	证监会规定媒介	2023-05-22
17	金鹰基金管理有限公司关于旗下部分基金参与上海长量基金销售有限公司代销机构费率优惠活动的公告	证监会规定媒介	2023-05-26
18	金鹰基金管理有限公司关于旗下部分基金参与上海万得基金销售有限公司代销机构费率优惠活动的公告	证监会规定媒介	2023-06-01
19	金鹰科技创新股票型证券投资基金基金产品资料概要更新	证监会规定媒介	2023-06-01
20	金鹰基金管理有限公司旗下部分基金新增众惠基金销售有限公司为代销机构并开通基金	证监会规定媒介	2023-06-12

	转换、基金定投业务及费率优惠的公告		
21	金鹰基金管理有限公司关于旗下部分基金参与中银国际证券股份有限公司代销机构费率优惠活动的公告	证监会规定媒介	2023-06-19
22	金鹰基金管理有限公司旗下部分基金新增麦高证券有限责任公司为代销机构并开通基金转换、基金定投业务及费率优惠的公告	证监会规定媒介	2023-06-21
23	金鹰基金管理有限公司关于旗下部分基金费率优惠活动的公告	证监会规定媒介	2023-07-10
24	金鹰基金管理有限公司部分基金新增杭州银行股份有限公司为代销机构并开通基金转换、基金定投业务及费率优惠的公告	证监会规定媒介	2023-07-13
25	金鹰科技创新股票型证券投资基金 2023 年二季度报告	证监会规定媒介	2023-07-21
26	金鹰基金管理有限公司旗下基金 2023 年第二季度报告提示性公告	证监会规定媒介	2023-07-21
27	金鹰基金关于旗下部分基金参与和讯信息科技有限公司代销机构费率优惠活动的公告	证监会规定媒介	2023-08-01
28	金鹰科技创新股票型证券投资基金基金合同更新	证监会规定媒介	2023-08-12
29	金鹰科技创新股票型证券投资基金增加 C 类基金份额、提高基金份额净值估值精度并修改基金合同及托管协议的公告	证监会规定媒介	2023-08-12
30	金鹰科技创新股票型证券投资基金托管协议更新	证监会规定媒介	2023-08-12
31	金鹰科技创新股票型证券投资基金更新的招募说明书	证监会规定媒介	2023-08-16
32	金鹰科技创新股票型证券投资基金(金鹰科技创新股票 A)基金产品资料概要更新	证监会规定媒介	2023-08-16
33	金鹰科技创新股票型证券投资基金(金鹰科技创新股票 C)基金产品资料概要更新	证监会规定媒介	2023-08-16
34	金鹰基金管理有限公司关于调低旗下部分基金费率并修订基金合同的公告	证监会规定媒介	2023-08-18
35	金鹰科技创新股票型证券投资基金(金鹰科技创新股票 A)基金产品资料概要更新	证监会规定媒介	2023-08-18
36	金鹰科技创新股票型证券投资基金(金鹰科技创新股票 C)基金产品资料概要更新	证监会规定媒介	2023-08-18
37	金鹰科技创新股票型证券投资基金托管协议更新	证监会规定媒介	2023-08-18
38	金鹰科技创新股票型证券投资基金基金合同更新	证监会规定媒介	2023-08-18
39	金鹰科技创新股票型证券投资基金招募说明书更新	证监会规定媒介	2023-08-18
40	金鹰基金管理有限公司新增东莞农村商业银行	证监会规定媒介	2023-08-18

	行股份有限公司等为金鹰科技创新股票型证券投资基金 C 类份额代销机构并开通基金转换、基金定投业务及费率优惠的公告		
41	金鹰基金管理有限公司新增渤海证券股份有限公司等为金鹰科技创新股票型证券投资基金 C 类份额代销机构并开通基金转换、基金定投业务及费率优惠的公告	证监会规定媒介	2023-08-21
42	金鹰基金管理有限公司新增东海证券股份有限公司等为金鹰科技创新股票型证券投资基金 C 类份额代销机构并开通基金转换、基金定投业务及费率优惠的公告	证监会规定媒介	2023-08-23
43	金鹰基金管理有限公司关于旗下部分基金参与和耕传承基金销售有限公司代销机构费率优惠活动的公告	证监会规定媒介	2023-08-24
44	金鹰基金管理有限公司关于旗下部分基金参与大连网金基金销售有限公司代销机构费率优惠活动的公告	证监会规定媒介	2023-08-24
45	金鹰基金管理有限公司新增国金证券股份有限公司等为金鹰科技创新股票型证券投资基金 C 类份额代销机构并开通基金转换、基金定投业务及费率优惠的公告	证监会规定媒介	2023-08-24
46	金鹰基金管理有限公司新增国信证券股份有限公司等为金鹰科技创新股票型证券投资基金 C 类份额代销机构并开通基金转换、基金定投业务及费率优惠的公告	证监会规定媒介	2023-08-25
47	金鹰基金管理有限公司新增恒泰证券股份有限公司为金鹰科技创新股票型证券投资基金 C 类份额代销机构并开通基金转换、基金定投业务及费率优惠的公告	证监会规定媒介	2023-08-28
48	金鹰基金管理有限公司关于旗下部分基金转换业务费率优惠活动的公告	证监会规定媒介	2023-08-29
49	金鹰科技创新股票型证券投资基金 2023 年中期报告	证监会规定媒介	2023-08-30
50	金鹰基金管理有限公司旗下基金 2023 年中期报告提示性公告	证监会规定媒介	2023-08-30
51	金鹰基金管理有限公司关于终止部分销售机构办理本公司旗下基金销售业务的公告	证监会规定媒介	2023-09-01
52	金鹰基金管理有限公司新增东莞证券股份有限公司为金鹰科技创新股票型证券投资基金代销机构并开通基金转换、基金定投业务及费率优惠的公告	证监会规定媒介	2023-09-05
53	金鹰基金管理有限公司关于旗下部分基金参与国金证券股份有限公司代销机构费率优惠活动的公告	证监会规定媒介	2023-09-07

54	金鹰基金管理有限公司关于金鹰科技创新股票型证券投资基金暂停机构客户大额申购(含转换转入、定期定额投资)的公告	证监会规定媒介	2023-09-26
55	金鹰基金管理有限公司旗下部分基金新增东方财富证券股份有限公司为代销机构并开通基金转换、基金定投业务及费率优惠的公告	证监会规定媒介	2023-09-26
56	金鹰科技创新股票型证券投资基金分红公告	证监会规定媒介	2023-09-27
57	金鹰基金管理有限公司关于金鹰科技创新股票型证券投资基金恢复机构客户大额申购(含转换转入、定期定额投资)公告	证监会规定媒介	2023-10-09
58	金鹰基金管理有限公司旗下部分基金新增贵州省贵文文化基金销售有限公司为代销机构并开通基金转换、基金定投业务及费率优惠的公告	证监会规定媒介	2023-10-20
59	金鹰基金管理有限公司关于金鹰科技创新股票型证券投资基金暂停机构客户大额申购(含转换转入、定期定额投资)的公告	证监会规定媒介	2023-10-24
60	金鹰基金管理有限公司旗下基金 2023 年第三季度报告提示性公告	证监会规定媒介	2023-10-25
61	金鹰科技创新股票型证券投资基金 2023 年第三季度报告	证监会规定媒介	2023-10-25
62	金鹰科技创新股票型证券投资基金分红公告	证监会规定媒介	2023-10-26
63	金鹰基金管理有限公司关于金鹰科技创新股票型证券投资基金恢复机构客户大额申购(含转换转入、定期定额投资)公告	证监会规定媒介	2023-10-30
64	金鹰基金管理有限公司关于旗下部分基金在中国邮政储蓄银行股份有限公司代销机构开通基金转换、基金定投业务的公告	证监会规定媒介	2023-11-03
65	金鹰基金管理有限公司关于金鹰科技创新股票型证券投资基金暂停机构客户大额申购(含转换转入、定期定额投资)的公告	证监会规定媒介	2023-11-13
66	金鹰科技创新股票型证券投资基金分红公告	证监会规定媒介	2023-11-15
67	金鹰基金管理有限公司关于金鹰科技创新股票型证券投资基金恢复机构客户大额申购(含转换转入、定期定额投资)公告	证监会规定媒介	2023-11-17
68	金鹰基金管理有限公司旗下部分基金新增中银国际证券股份有限公司为代销机构并开通基金转换、基金定投业务及费率优惠的公告	证监会规定媒介	2023-11-28
69	金鹰基金管理有限公司关于金鹰科技创新股票型证券投资基金暂停大额申购(含转换转入、定期定额投资)公告	证监会规定媒介	2023-12-01
70	金鹰基金管理有限公司新增财通证券股份有限公司为金鹰科技创新股票型证券投资基金代销机构并开通基金转换、基金定投业务及费	证监会规定媒介	2023-12-04

	率优惠的公告		
71	金鹰科技创新股票型证券投资基金分红公告	证监会规定媒介	2023-12-05
72	金鹰基金管理有限公司关于旗下部分基金参与腾安基金销售（深圳）有限公司费率优惠活动的公告	证监会规定媒介	2023-12-08
73	金鹰科技创新股票型证券投资基金分红公告	证监会规定媒介	2023-12-22
74	金鹰基金管理有限公司关于旗下部分基金参与上海中欧财富基金销售有限公司代销机构费率优惠活动的公告	证监会规定媒介	2023-12-25
75	针对近期有不法人员假冒金鹰基金名义进行非法证券活动的声明	证监会规定媒介	2023-12-26
76	金鹰科技创新股票型证券投资基金更新的招募说明书	证监会规定媒介	2023-12-28

注：相关信息披露文件可登录本基金管理人网站查询。

§12 影响投资者决策的其他重要信息

12.1 报告期内单一投资者持有基金份额比例达到或超过 20% 的情况

投资者类别	报告期内持有基金份额变化情况					报告期末持有基金情况	
	序号	持有基金份额比例达到或者超过20%的时间区间	期初份额	申购份额	赎回份额	持有份额	份额占比
机构	1	20230830-20231231	0.00	660,067,294.49	95,761,212.86	564,306,081.63	25.97%
产品特有风险							
<p>本基金在报告期内，存在报告期间单一投资者持有基金份额达到或超过20%的情形，可能会存在以下风险：</p> <p>1) 基金净值大幅波动的风险：当持有基金份额占比较高的基金份额持有人大量赎回本基金时，基金为支付赎回款项而卖出所持有的证券，可能造成证券价格波动，导致本基金的收益水平发生波动。同时，因巨额赎回、份额净值小数保留位数与方式、管理费及托管费等费用计提等原因，可能会导致基金份额净值出现大幅波动；</p> <p>2) 巨额赎回的风险：当持有基金份额占比较高的基金份额持有人大量赎回本基金时，可能触发本基金巨额赎回条款，基金份额持有人将可能无法及时赎回所持有的全部基金份额；</p> <p>3) 流动性风险：当持有基金份额占比较高的基金份额持有人大量赎回本基金时，可能导致本基金的流动性风险；</p> <p>4) 基金提前终止、转型或与其他基金合并的风险：当持有基金份额占比较高的基金份额持有人大量赎回本基金时，可能导致在其赎回后本基金出现连续六十个工作日基金资产净值低于5000万元，可能导致本基金面临转换运作方式、与其他基金合并或者终止基金合同等情形。</p> <p>5) 基金规模过小导致的风险：当持有基金份额占比较高的基金份额持有人大量赎回本基金时，可能导致基金规模过小。基金可能会面临投资银行间债券、交易所债券时交易困难的情形。</p> <p>6) 份额占比较高的投资者申购申请被拒绝的风险：当某一基金份额持有人所持有的基金份额达到或超</p>							

过本基金总份额的50%时，本基金管理人将不再接受该持有人对本基金基金份额提出的申购及转换转入申请。在其他基金份额持有人赎回基金份额导致某一基金份额持有人所持有的基金份额达到或超过本基金总份额50%的情况下，该基金份额持有人将面临所提出的对本基金基金份额的申购及转换转入申请被拒绝的风险。如果投资人某笔申购或转换转入申请导致其持有本基金基金份额达到或超过本基金规模的50%，该笔申购或转换转入申请可能被确认失败。

12.2 影响投资者决策的其他重要信息

金鹰科技创新股票型证券投资基金于 2023 年 8 月 14 日增加 C 类基金份额，原有基金份额全部自动划归为 A 类基金份额。详情请查阅相关公告。

§13 备查文件目录

13.1 备查文件目录

- 1、中国证监会批准金鹰科技创新股票型证券投资基金发行及募集的文件。
- 2、《金鹰科技创新股票型证券投资基金基金合同》。
- 3、《金鹰科技创新股票型证券投资基金托管协议》。
- 4、金鹰基金管理有限公司批准成立批件和营业执照。
- 5、基金托管人业务资格批件和营业执照。
- 6、本报告期内在规定媒介公开披露的公告。

13.2 存放地点

广州市天河区珠江东路 28 号越秀金融大厦 30 层

13.3 查阅方式

投资者可在营业时间免费查阅或按工本费购买复印件，也可登录本基金管理人网站查阅，本基金管理人网址：<http://www.gefund.com.cn>。

投资者对本报告书如有疑问，可咨询本基金管理人客户服务中心，客户服务中心电话：4006-135-888 或 020-83936180。

金鹰基金管理有限公司

二〇二四年三月二十九日