

# 华泰紫金丰利中短债债券型发起式证券投资基金

## 2024 年第 3 季度报告

2024 年 9 月 30 日

基金管理人：华泰证券（上海）资产管理有限公司

基金托管人：招商银行股份有限公司

报告送出日期：二〇二四年十月二十四日

## § 1 重要提示

基金管理人的董事会及董事保证本报告所载资料不存在虚假记载、误导性陈述或重大遗漏，并对其内容的真实性、准确性和完整性承担个别及连带责任。

基金托管人招商银行股份有限公司根据本基金合同规定，于 2024 年 10 月 23 日复核了本报告中的财务指标、净值表现和投资组合报告等内容，保证复核内容不存在虚假记载、误导性陈述或者重大遗漏。

基金管理人承诺以诚实信用、勤勉尽责的原则管理和运用基金资产，但不保证基金一定盈利。

基金的过往业绩并不代表其未来表现。投资有风险，投资者在作出投资决策前应仔细阅读本基金的招募说明书。

本报告中财务资料未经审计。

本报告期自 2024 年 7 月 1 日起至 9 月 30 日止。

## § 2 基金产品概况

基金简称	华泰紫金丰利中短债发起
基金主代码	007821
基金运作方式	契约型开放式
基金合同生效日	2019 年 8 月 29 日
报告期末基金份额总额	21,532,504.98 份
投资目标	通过基金管理人对以短期融资券和超级短期融资券为主的债券的深入研究和对市场环境的判断，选择具有投资价值的债券，严格控制风险，力争实现超过业绩比较基准的投资回报。
投资策略	本基金通过自上而下和自下而上相结合、定性分析和定量分析相补充的方法，进行前瞻性的决策。一方面，本基金将分析和预测众多的宏观经济变量，并关注国家财政、税收、货币、汇率政策和其它证券市场政策等。另一方面，本基金将对中短期

	债券市场收益率曲线和信用利差的变化进行深入细致分析，从而得出对市场走势和波动特征的判断。在此基础上，确定资产在不同行业、不同品种的债券之间的配置比例。		
业绩比较基准	中债总财富（1-3 年）指数收益率*80%+一年期定期存款利率(税后)*20%		
风险收益特征	本基金为债券型基金，预期收益和预期风险高于货币市场基金，但低于混合型基金、股票型基金。		
基金管理人	华泰证券（上海）资产管理有限公司		
基金托管人	招商银行股份有限公司		
下属分级基金的基金简称	华泰紫金丰利中短债发起 A	华泰紫金丰利中短债发起 C	华泰紫金丰利中短债发起 D
下属分级基金的交易代码	007821	007822	021058
报告期末下属分级基金的份额总额	14,013,558.12 份	7,518,946.86 份	-份

注：本基金于 2024 年 7 月 22 日起新增 D 类份额。

### § 3 主要财务指标和基金净值表现

#### 3.1 主要财务指标

单位：人民币元

主要财务指标	报告期 (2024 年 7 月 1 日-2024 年 9 月 30 日)		
	华泰紫金丰利中短债发起 A	华泰紫金丰利中短债发起 C	华泰紫金丰利中短债发起 D
1.本期已实现收益	60,072.91	30,984.77	-
2.本期利润	29,750.47	10,056.21	-
3.加权平均基金份额	0.0021	0.0010	-

本期利润			
4.期末基金资产净值	15,458,776.69	8,127,050.61	-
5.期末基金份额净值	1.1031	1.0809	-

注：1、上述基金业绩指标不包括持有人交易基金的各项费用（例如，开放式基金的转换费等），计入费用后实际收益水平要低于所列数字。

2、本期已实现收益指基金本期利息收入、投资收益、其他收入（不含公允价值变动收益）扣除相关费用后的余额，本期利润为本期已实现收益加上本期公允价值变动收益。

3、本报告期本基金 D 类份额未有客户资金认购及存余。

### 3.2 基金净值表现

#### 3.2.1 基金份额净值增长率及其与同期业绩比较基准收益率的比较

##### 1、华泰紫金丰利中短债发起 A:

阶段	净值增长率①	净值增长率标准差②	业绩比较基准收益率③	业绩比较基准收益率标准差④	①—③	②—④
过去三个月	0.19%	0.02%	0.57%	0.03%	-0.38%	-0.01%
过去六个月	0.86%	0.02%	1.46%	0.03%	-0.60%	-0.01%
过去一年	2.90%	0.03%	3.06%	0.03%	-0.16%	0.00%
过去三年	11.97%	0.08%	8.47%	0.03%	3.50%	0.05%
过去五年	9.25%	0.25%	14.84%	0.04%	-5.59%	0.21%
自基金合同生效起至今	10.31%	0.25%	15.13%	0.03%	-4.82%	0.22%

##### 2、华泰紫金丰利中短债发起 C:

阶段	净值增长率①	净值增长率标准差②	业绩比较基准收益率③	业绩比较基准收益率标准差④	①—③	②—④
过去三个月	0.09%	0.02%	0.57%	0.03%	-0.48%	-0.01%
过去六个月	0.66%	0.02%	1.46%	0.03%	-0.80%	-0.01%

过去一年	2.48%	0.03%	3.06%	0.03%	-0.58%	0.00%
过去三年	10.63%	0.08%	8.47%	0.03%	2.16%	0.05%
过去五年	7.09%	0.25%	14.84%	0.04%	-7.75%	0.21%
自基金合同生效起至今	8.09%	0.25%	15.13%	0.03%	-7.04%	0.22%

### 3、华泰紫金丰利中短债发起 D:

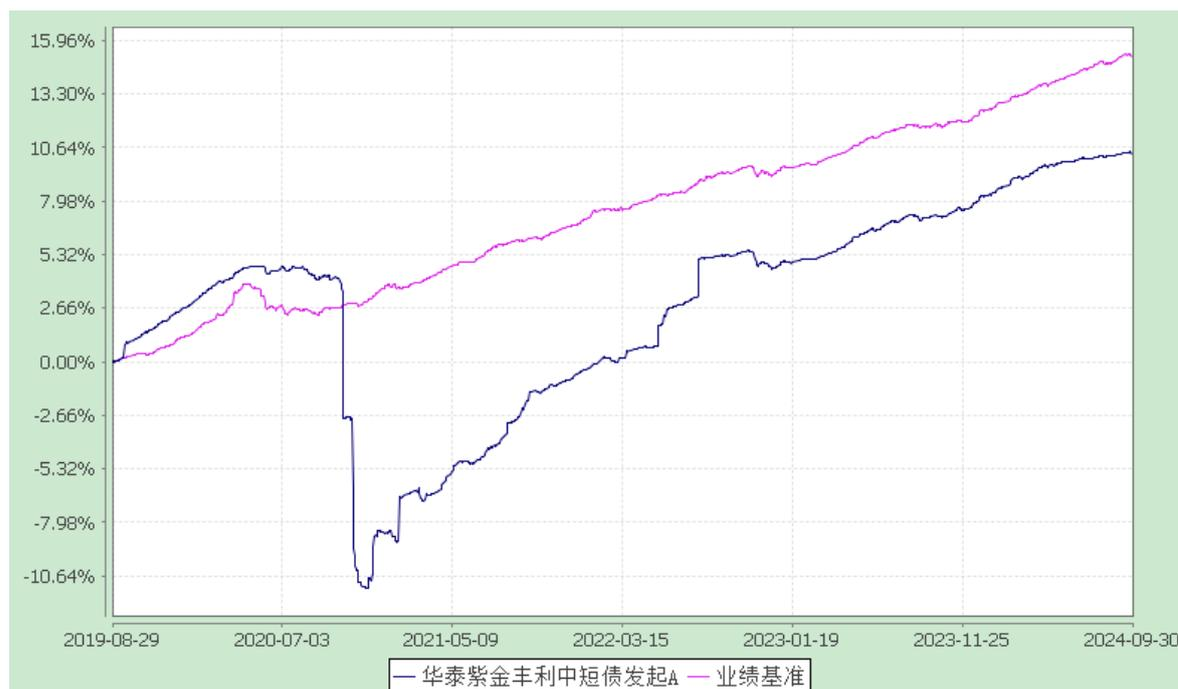
本报告期本基金 D 类份额未有客户资金认购及存余。

#### 3.2.2 自基金合同生效以来基金累计净值增长率变动及其与同期业绩比较基准收益率变动的比较

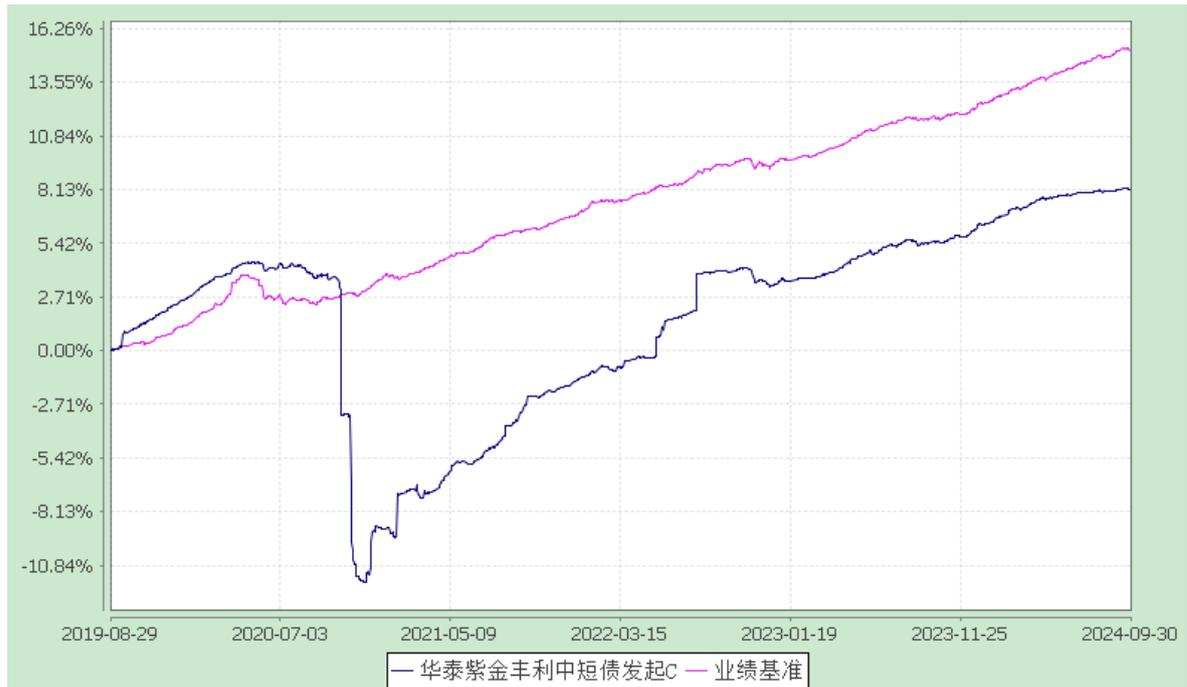
华泰紫金丰利中短债债券型发起式证券投资基金  
累计净值增长率与业绩比较基准收益率的历史走势对比图

(2019 年 8 月 29 日至 2024 年 9 月 30 日)


##### 1. 华泰紫金丰利中短债发起 A:



##### 2. 华泰紫金丰利中短债发起 C:



### 3. 华泰紫金丰利中短债发起 D:



注：本基金业绩比较基准=中债总财富(1-3 年)指数收益率\*80%+一年期定期存款利率(税后)\*20%。

## § 4 管理人报告

### 4.1 基金经理（或基金经理小组）简介

姓名	职务	任本基金的基金经理期限		证券从业年限	说明
		任职日期	离任日期		
肖芳芳	本基金的基金经理	2023-08-31	-	13	华中科技大学工学学士、武汉大学金融学硕士，2011 至 2013 年供职于华宝证券资产管理部，2013 至 2016 年供职于财达证券资产管理部，2016 年至 2022 年供职于安信基金固定收益部。2022 年 12 月加入华泰证券（上海）资产管理有限公司，现担任基金经理。
赵骥	本基金的基金经理,联席固定收益投资总监、固收公募投资部总经理	2021-07-30	-	8	联席固定收益投资总监、固收公募投资部总经理、公募基金投资决策委员会委员 英国雷丁大学国际证券市场协会 ICMA 商学院硕士； 2007 至 2010 年任职于广发银行金融市场部，2010 年至 2015 年任职于招商银行资产负债管理部负责司库投融资管理，2015 年至 2020 年任职于第一创业证券资产管理部，先后任投资二部负责人、交易部负责人。2020 年 5 月加入华泰证券（上海）资产管理有限公司，从事固定收益产品投资管理工作。

注：1、上述基金经理的任职日期及离任日期均以基金公告为准；首任基金经理的任职日期为基金合同的生效日期。

2、证券从业年限计算标准遵从中国证监会《证券投资基金经营机构董事、监事、高级管理人员及从业人员监督管理办法》中关于证券基金从业人员范围的相关规定。

#### 4.1.1 期末兼任私募资产管理计划投资经理的基金经理同时管理的产品情况

本基金无基金经理兼任私募资产管理计划投资经理的情况。

#### 4.2 报告期内本基金运作合规守信情况说明

本报告期内，本基金管理人严格遵守《中华人民共和国证券投资基金法》等有关法律法规、中国证监会和《华泰紫金丰利中短债债券型发起式证券投资基金基金合同》

的规定，本着诚实信用、勤勉尽责的原则管理和运用基金资产，在严格控制风险的基础上，为基金份额持有人谋求最大利益。本报告期内，基金运作整体合法合规，没有损害基金份额持有人利益。基金的投资范围、投资比例及投资组合符合有关法律法规及基金合同的规定。

### 4.3 公平交易专项说明

#### 4.3.1 公平交易制度的执行情况

本基金管理人根据中国证监会颁布的《证券投资基金管理公司公平交易制度指导意见》建立并健全了有效的公平交易执行体系，保证公平对待旗下的每一个基金组合。

公司建立了公募基金投资决策委员会领导下的投资决策及授权制度，以科学规范的投资决策体系，采用集中交易管理加强交易执行环节的内部控制，通过工作制度、流程和技术手段保证公平交易原则的实现；通过建立层级完备的公司股票池和债券库，完善各类具体资产管理业务组织结构，规范各项业务之间的关系，在保证各投资组合既具有相对独立性的同时，确保其在获得投资信息、投资建议和实施投资决策方面享有公平的机会；通过对异常交易行为的监控、分析评估、监察稽核和信息披露确保公平交易过程和结果的有效监督。

本报告期内，本公司严格遵守法律法规关于公平交易的相关规定，确保本公司管理的不同投资组合在授权、研究分析、投资决策、交易执行等投资管理活动和环节得到公平对待，各投资组合均严格按照法律、法规和公司制度执行投资交易，本报告期内未发现任何违反公平交易的行为。

#### 4.3.2 异常交易行为的专项说明

本报告期内未发现本基金存在异常交易行为。

本报告期内，所有投资组合参与的交易所公开竞价同日反向交易成交较少的单边交易量未超过该证券当日成交量的 5%。

### 4.4 报告期内基金的投资策略和运作分析

三季度，宏观数据显示宏观经济仍处于蛰伏状态，传统债务驱动增长模式下的投、融资增速仍不出色，净出口对经济仍然有较强支撑；在季节性影响下，CPI 略有回升，PPI 则继续走低。政策方面，7 月、9 月连续召开政治局会议讨论分析研究当前经济形势，先后出台了一系列稳增长政策。央行在三季度落地了多项潘行长在 6 月“陆家嘴论坛”上提及的货币政策框架改革，并首先于 7 月政治局会议召开后迅速降息；9 月美

联储降息后，央行也对9月乃至四季度货币政策给出一次性沟通，宣布了大量宽货币、宽信用、稳地产的政策，并宣布了稳定股市的新工具。9月末多项积极的政策态度显露，显著改善了悲观预期逆转了风险偏好，带来股市快速上涨。

债券市场方面，三季度一波三折，利率债在央行出台各种新工具、大行卖债等扰动下，大幅波动中走低，低点出现在9月末央行宣布一揽子增量货币政策之时；大部分信用债则于8月初大行卖债前达到季度内最低点，随后由于市场波动加剧，公募基金负债端断续流失，各期限、评级信用利差出现不同程度走阔。

展望四季度，国内外格局、政策仍然将成为影响市场的最重要因素：海外方面11月美国大选落地、随后即为四季度首次议息会议，国内也有可能在人大常委会结束后公布或有的财政增量政策详情，年底还有一次政治局会议分析研究经济形势，均值得关注。

具体到债券市场，三季度末到10月初的快速调整使得信用债具备了相对有吸引力的利差水平，但由于风险偏好逆转后一部分资金流入股市，四季度无论是利率还是利差是否能够重回三季度偏低的水平可能会由于品种不同而出现分化，除去紧跟宏观政策外，也需持续跟踪居民、机构的大类资产配置行为。组合管理上，今年二、三季度利率、信用拉久期的策略优势或难重现，宜保持谨慎态度，重视基础收益和交易增厚。

组合在三季度以利率债策略为主，主要运用久期调整策略，辅以杠杆、骑乘、中长端利率债阶段性交易等多元策略。组合在整个三季度通过灵活调整久期，获取了相对较优回报。展望下个季度，组合将继续灵活调整久期策略为主。

#### 4.5 报告期内基金的业绩表现

本报告期A类份额基金净值收益率为0.19%，C类份额基金净值收益率为0.09%，同期业绩比较基准收益率为0.57%。本报告期本基金D类份额未有客户资金认购及存余。

#### 4.6 报告期内基金持有人数或基金资产净值预警说明

1、本基金本报告期内未出现连续20个工作日基金份额持有人数量不满200人的情形；

2、本基金自2024年4月29日起至本报告期末，出现连续60个工作日基金资产净值低于5000万元的情形，根据基金合同约定，我司已向中国证监会备案，拟以通

讯方式召开基金份额持有人大会，审议本基金后续运作事项。

## § 5 投资组合报告

### 5.1 报告期末基金资产组合情况

序号	项目	金额(元)	占基金总资产的比例(%)
1	权益投资	-	-
	其中：股票	-	-
2	固定收益投资	23,165,581.81	97.21
	其中：债券	23,165,581.81	97.21
	资产支持证券	-	-
3	贵金属投资	-	-
4	金融衍生品投资	-	-
5	买入返售金融资产	-826.96	0.00
	其中：买断式回购的买入返售金融资产	-	-
6	银行存款和结算备付金合计	657,743.44	2.76
7	其他各项资产	8,657.37	0.04
8	合计	23,831,155.66	100.00

### 5.2 报告期末按行业分类的股票投资组合

#### 5.2.1 报告期末按行业分类的境内股票投资组合

本基金本报告期末未持有境内股票。

#### 5.2.2 报告期末按行业分类的港股通投资股票投资组合

本基金本报告期末未持有港股通股票。

### 5.3 报告期末按公允价值占基金资产净值比例大小排序的前十名股票投资明细

本基金本报告期末未持有股票。

**5.4 报告期末按债券品种分类的债券投资组合**

序号	债券品种	公允价值(元)	占基金资产净值比例(%)
1	国家债券	2,854,770.85	12.10
2	央行票据	-	-
3	金融债券	20,310,810.96	86.11
	其中：政策性金融债	20,310,810.96	86.11
4	企业债券	-	-
5	企业短期融资券	-	-
6	中期票据	-	-
7	可转债（可交换债）	-	-
8	同业存单	-	-
9	其他	-	-
10	合计	23,165,581.81	98.22

**5.5 报告期末按公允价值占基金资产净值比例大小排序的前五名债券投资明细**

序号	债券代码	债券名称	数量（张）	公允价值（元）	占基金资产净值比例（%）
1	200212	20 国开 12	100,000.00	10,202,290.41	43.26
2	092318003	23 农发清发 03	100,000.00	10,108,520.55	42.86
3	019739	24 国债 08	21,000.00	2,136,522.74	9.06
4	019735	24 国债 04	5,000.00	508,141.10	2.15
5	019742	24 特国 01	2,000.00	210,107.01	0.89

**5.6 报告期末按公允价值占基金资产净值比例大小排序的前十名资产支持证券投资明细**

本基金本报告期末未持有资产支持证券。

**5.7 报告期末按公允价值占基金资产净值比例大小排序的前五名贵金属投资明细**

本基金本报告期末未持有贵金属。

**5.8 报告期末按公允价值占基金资产净值比例大小排序的前五名权证投资明细**

本基金本报告期末未持有权证。

## 5.9 报告期末本基金投资的股指期货交易情况说明

### 5.9.1 报告期末本基金投资的股指期货持仓和损益明细

本基金本报告期末未持有股指期货。

### 5.9.2 本基金投资股指期货的投资政策

本基金本报告期末未持有股指期货。

## 5.10 报告期末本基金投资的国债期货交易情况说明

### 5.10.1 本期国债期货投资政策

本基金本报告期末未持有国债期货。

### 5.10.2 报告期末本基金投资的国债期货持仓和损益明细

本基金本报告期末未持有国债期货。

### 5.10.3 本期国债期货投资评价

本基金本报告期末未持有国债期货。

## 5.11 投资组合报告附注

### 5.11.1 声明本基金投资的前十名证券的发行主体本期是否出现被监管部门立案调查，或在报告编制日前一年内受到公开谴责、处罚的情形

本基金投资的前十名证券的发行主体本期未出现被监管部门立案调查，或在报告编制日前一年内受到公开谴责、处罚的情形。

### 5.11.2 声明基金投资的前十名股票是否超出基金合同规定的备选股票库

本基金本报告期末未持有股票。

### 5.11.3 其他各项资产构成

序号	名称	金额(元)
1	存出保证金	2,262.23
2	应收证券清算款	-
3	应收股利	-
4	应收利息	-
5	应收申购款	6,395.14
6	其他应收款	-
7	待摊费用	-

8	其他	-
9	合计	8,657.37

#### 5.11.4 报告期末持有的处于转股期的可转换债券明细

本基金本报告期末未持有处于转股期的可转换债券。

#### 5.11.5 报告期末前十名股票中存在流通受限情况的说明

本基金本报告期末未持有股票。

#### 5.11.6 投资组合报告附注的其他文字描述部分

因四舍五入原因，投资组合报告中市值占净值比例的分项之和与合计可能存在尾差。

### § 6 开放式基金份额变动

单位：份

项目	华泰紫金丰利中 短债发起A	华泰紫金丰利中 短债发起C	华泰紫金丰利中 短债发起D
本报告期期初基金份 额总额	14,842,654.54	13,747,829.47	-
本报告期基金总申购 份额	308,222.27	264,174.56	-
减：本报告期基金总赎 回份额	1,137,318.69	6,493,057.17	-
本报告期基金拆分变 动份额	-	-	-
本报告期期末基金份 额总额	14,013,558.12	7,518,946.86	-

### § 7 基金管理人运用固有资金投资本基金情况

#### 7.1 基金管理人持有本基金份额变动情况

单位：份

项目	华泰紫金丰利中 短债发起A	华泰紫金丰利中 短债发起C	华泰紫金丰利中 短债发起D
报告期期初管理人持有的本基金份额	4,579,817.24	-	-
本报告期买入/申购总份额	-	-	-
本报告期卖出/赎回总份额	-	-	-
报告期期末管理人持有的本基金份额	4,579,817.24	-	-
报告期期末持有的本基金份额占基金总份额比例（%）	32.68	-	-

注：期末持有的基金份额占基金总份额比例为期末持有份额占基金同类份额的比例。

## 7.2 基金管理人运用固有资金投资本基金交易明细

本报告期内管理人运用固有资金投资本基金份额未发生变动。

## § 8 报告期末发起式基金发起资金持有份额情况

项目	持有份 额总数	持有份 额 占基金总 份额比例	发起份 额总数	发起份 额占 基金总份 额比例	发起份 额承 诺持有期 限
基金管理人固有资金	4,579,817.24	21.27%	4,579,817.24	21.27%	3 年
基金管理人高级管理人员	-	-	-	-	-
基金经理等人员	-	-	-	-	-
基金管理人股东	-	-	-	-	-
其他	-	-	-	-	-
合计	4,579,817.24	21.27%	4,579,817.24	21.27%	3 年

注：1、持有份额总数部分包含利息结转的份额。

2、占基金总份额比例为持有基金份额与各类基金份额合计数的比例。

## §9 影响投资者决策的其他重要信息

### 9.1 报告期内单一投资者持有基金份额比例达到或超过20%的情况

投资者类别	报告期内持有基金份额变化情况					报告期末持有基金情况	
	序号	持有基金份额比例达到或者超过20%的时间区间	期初份额	申购份额	赎回份额	持有份额	份额占比
机构	1	2024-07-29 至 2024-09-30	4,579,817.24	0.00	0.00	4,579,817.24	21.27%

#### 产品特有风险

1、本基金单一机构投资者所持有的基金份额占比较大，单一机构投资者的大额赎回，可能会对本基金的资产运作及净值表现产生较大影响；

2、大额赎回有可能导致基金管理人被迫抛售证券以应付基金赎回的现金需要，则可能使基金资产净值受到不利影响，影响基金的投资运作和收益水平；

3、因基金净值精度计算问题，或因赎回费收入归基金资产，大额赎回导致基金净值出现较大波动；

4、单一投资者的大额赎回时容易造成本基金发生巨额赎回。在发生巨额赎回情形时，在符合基金合同约定情况下，如基金管理人认为有必要，可延期办理本基金的赎回申请；投资者可能面临赎回申请被延期办理的风险；如果连续2个开放日以上（含本数）发生巨额赎回，基金管理人可能根据《基金合同》的约定暂停接受基金的赎回申请，对剩余投资者的赎回办理造成影响；

5、若本基金连续60个工作日基金份额持有人低于200人或基金资产净值低于5000万情形的，基金管理人应当向中国证监会提出解决方案，或按基金合同约定，转换运作方式或终止基金合同，其他投资者可能面临基金转换运作方式或终止基金合同的风险；

6、大额赎回导致本基金在短时间内无法变现足够的资产予以应对，可能会产生基金仓位调整困难，导致流动性风险；

7、大额赎回导致基金资产规模过小，可能导致部分投资受限而不能实现基金合同约定的投资目的及投资策略。

### 9.2 影响投资者决策的其他重要信息

本基金管理人根据监管规定要求在本基金管理人官网及监管规定渠道发布了《关于华泰紫金丰利中短债债券型发起式证券投资基金增加 D 类基金份额并修改基金合同等事项的公告》，决定对本基金增加 D 类基金份额并同步修改基金合同。

## § 10 备查文件目录

### 10.1 备查文件目录

1、中国证监会准予本基金募集注册的文件；

- 2、《华泰紫金丰利中短债债券型发起式证券投资基金基金合同》；
- 3、《华泰紫金丰利中短债债券型发起式证券投资基金托管协议》；
- 4、《华泰紫金丰利中短债债券型发起式证券投资基金招募说明书》；
- 5、《关于申请募集注册华泰紫金丰利中短债债券型发起式证券投资基金之法律意见书》
- 6、基金管理人业务资格批件、营业执照；
- 7、基金托管人业务资格批件、营业执照；
- 8、基金产品资料概要；
- 9、中国证监会规定的其他备查文件。

#### 10.2 存放地点

文件存放在基金管理人、基金托管人的住所。

#### 10.3 查阅方式

部分备查文件可通过本基金管理人公司网站查询，也可咨询本基金管理人。客服电话：4008895597；公司网址：<https://htamc.htsc.com.cn/>。

华泰证券（上海）资产管理有限公司

二〇二四年十月二十四日